

Panduan Pengguna



Versi 1.0

Isi Kandungan

Pengenalan.....	3
Tujuan	3
Modul 3	
Permohonan Penangguhan Bayaran Balik Pinjaman	4
2.1 Permohonan Penangguhan Bayaran Balik Pinjaman - Web	4
Semakan Jadual Permohonan/ Bayaran Pinjaman	8
3.1 Semakan Jadual – Halaman Log Masuk.....	8
3.2 Semakan Jadual – Halaman <i>Dashboard</i>	10
Semakan Wang Pendahuluan Pinjaman (WPP).....	13
4.1 WPP - Web	13
4.2 WPP - Mobile.....	15
Semakan JomPAY	17
5.1 JomPAY - Web	17
5.2 JomPAY - Mobile	20
Pendaftaran Permohonan Pinjaman	23
6.1 Pendaftaran Permohonan Pinjaman - Web.....	23
6.2 Permohonan Pinjaman – Web	26
Tawaran Permohonan Pinjaman.....	32
7.1 Tawaran Permohonan Pinjaman – Web.....	32
Permohonan Kelas Pertama	39
8.1 Permohonan Pengecualian Bayaran Balik Ijazah Sarjana Muda Kelas Pertama- Web.....	39
Rundingan	45
9.1 Rundingan - Web.....	45
Change Request.....	49
10.1 Bypass – Web.....	49
10.2 Bypass - Mobile	51
10.3 Login Biometric – Mobile.....	52
10.4 Tarikh Pembayaran Seterusnya - Web	53

Pengenalan

Dokumen ini adalah spesifikasi pengguna bagi Panduan Pengguna untuk myPTPTN. Di dalam dokumen ini, disenaraikan keperluan sistem bagi proses-proses yang berkaitan.

Tujuan

Memberi panduan kepada pengguna untuk menggunakan sistem myPTPTN.

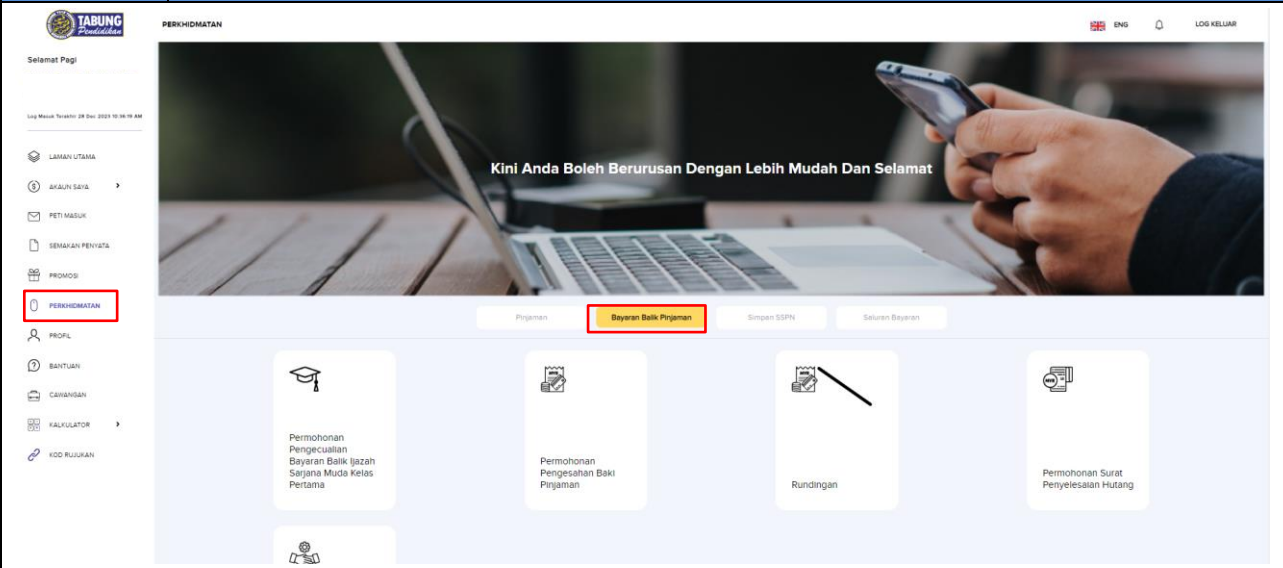
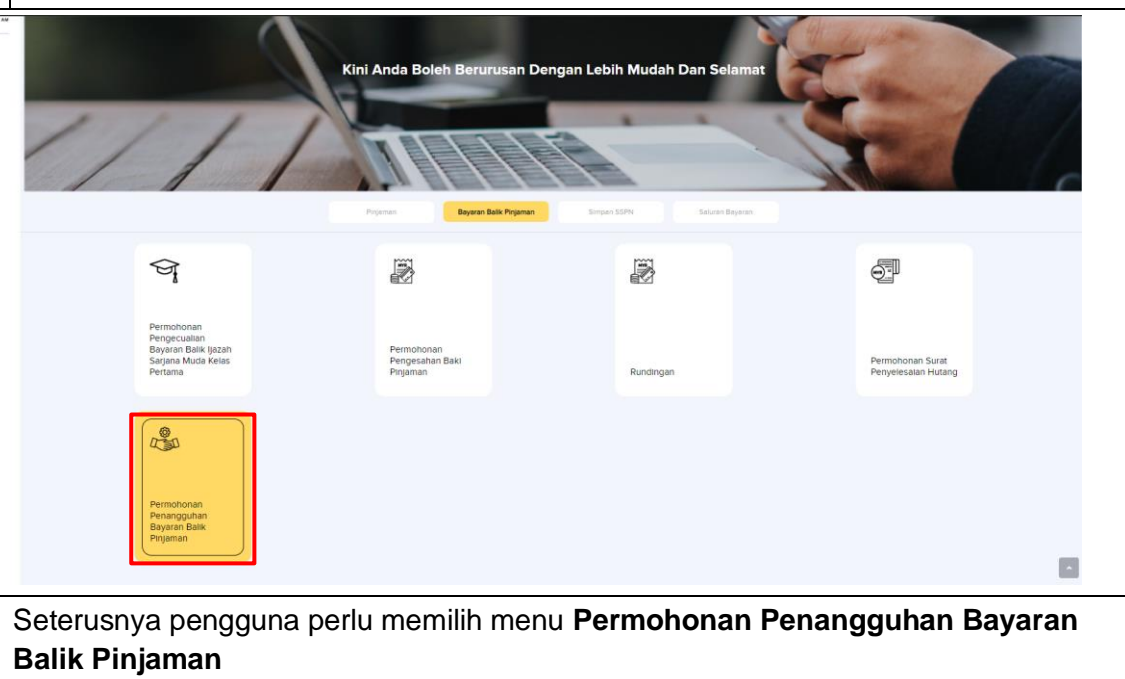
Modul

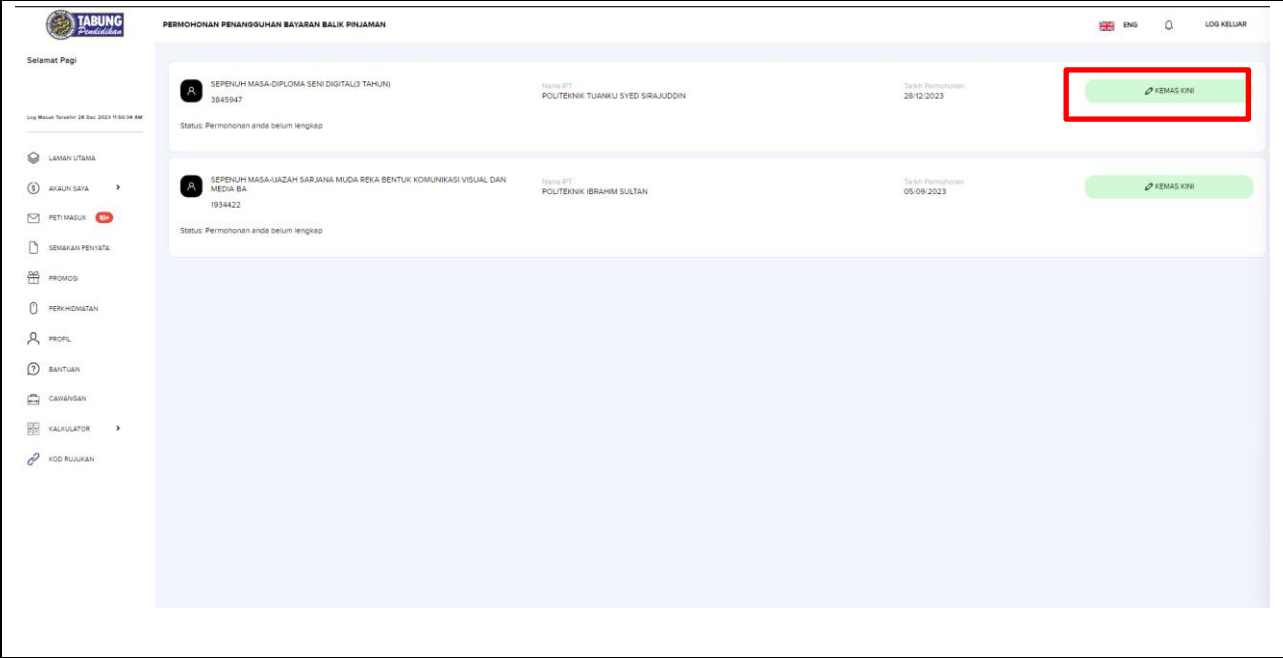
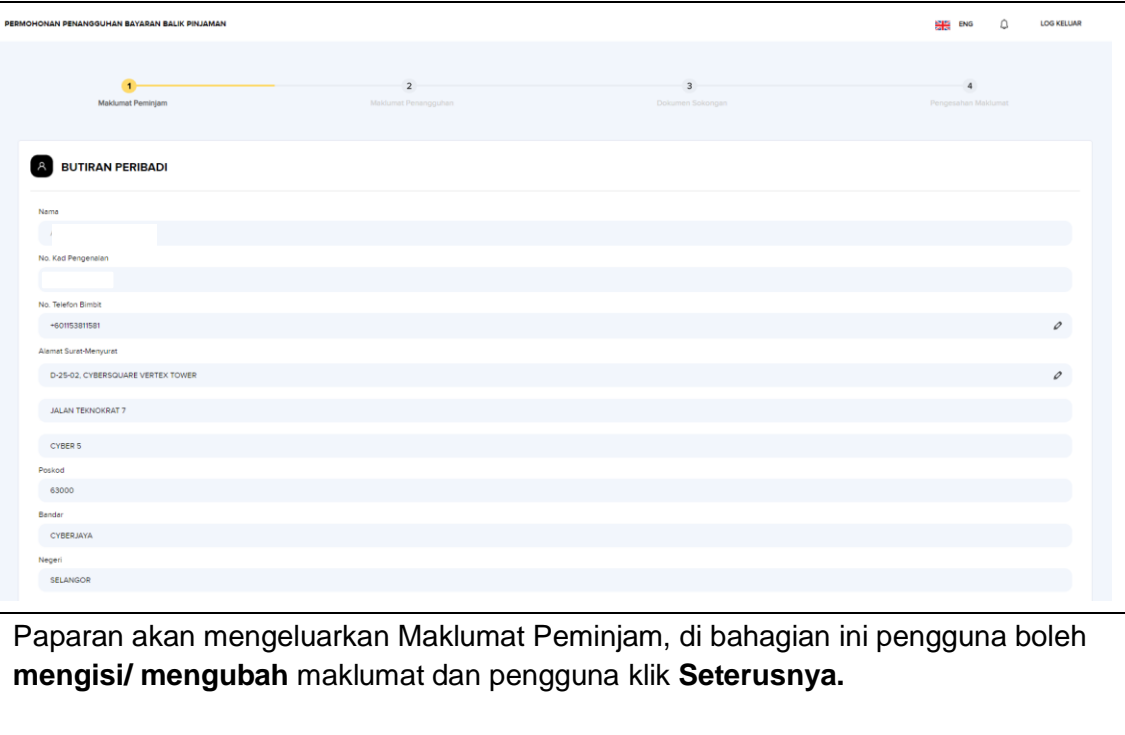
Panduan pengguna ini merangkumi:

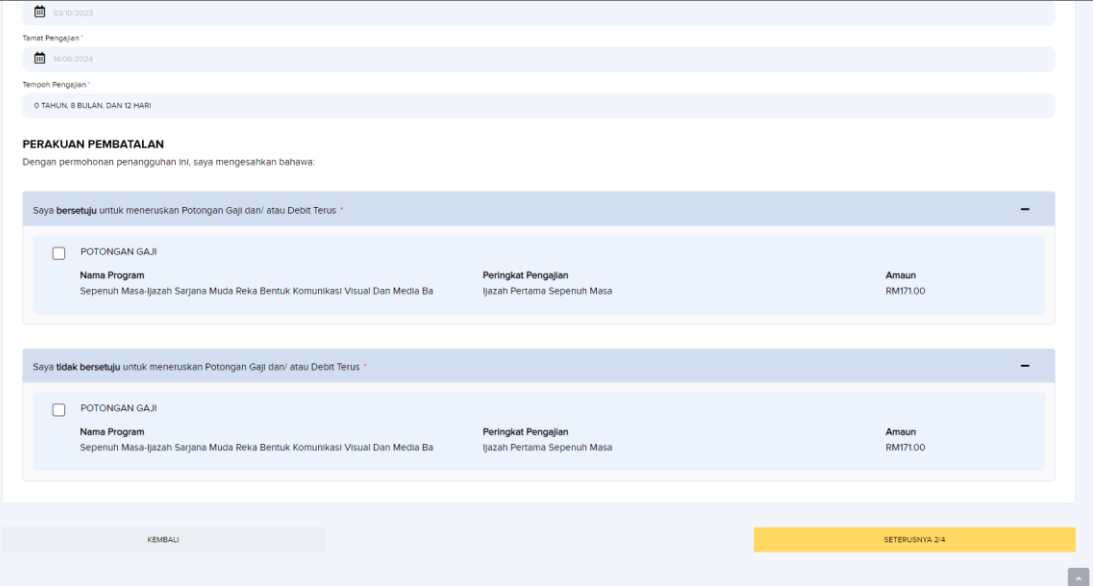
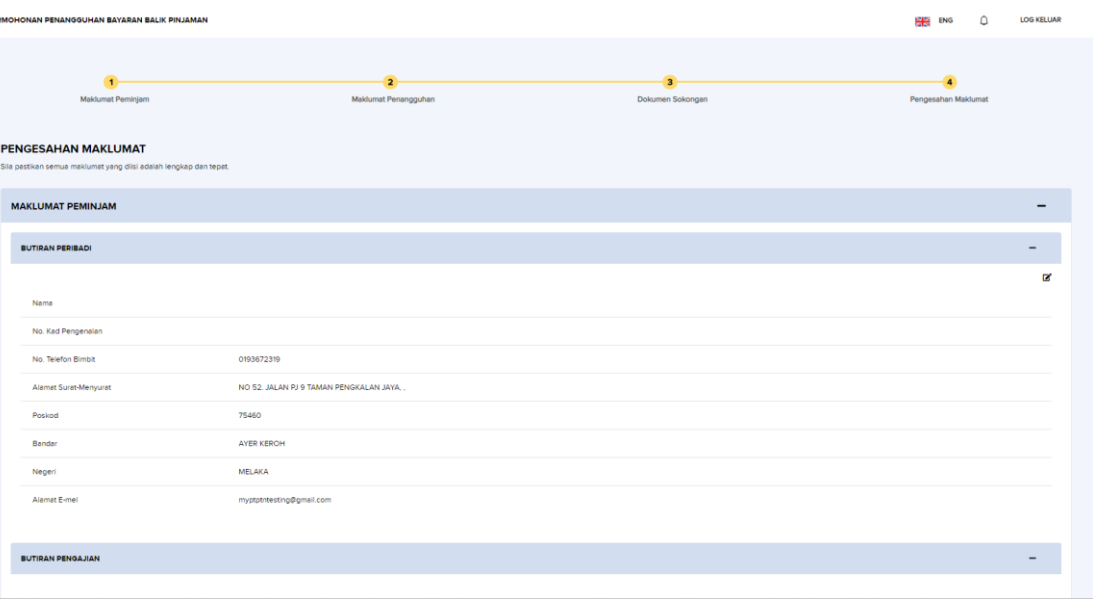
- 1) Permohonan Penangguhan Bayaran Balik Pinjaman
- 2) Semakan Jadual Permohonan dan Bayaran Pinjaman
- 3) Semakan WPP
- 4) Semakan JomPAY
- 5) Pendaftaran Pinjaman
- 6) Permohonan Pinjaman
- 7) Tawaran Permohonan Pinjaman
- 8) Permohonan Kelas Pertama
- 9) Permohonan Rundingan
- 10) CR (*Change Request*):
 - *Bypass ekyc*
 - Login Biometrik
 - Tarikh Pembayaran Seterusnya

Permohonan Penangguhan Bayaran Balik Pinjaman

2.1 Permohonan Penangguhan Bayaran Balik Pinjaman - Web

No.	Penerangan/ Skrin
	 <p>The screenshot shows the home page of the TABUNG Pendidikan website. On the left, there is a vertical sidebar with various menu items. The 'PERKHIDMATAN' (Services) item is highlighted with a red box. At the top of the main content area, there is a horizontal navigation bar with four buttons: 'Pinjaman', 'Bayaran Balik Pinjaman' (highlighted with a red box), 'Simpan SSPN', and 'Seluruh Bayaran'. Below this, there are four service cards: 'Permohonan Pengecualian Bayaran Balik Ijazah Sarjana Muda Kelas Pertama', 'Permohonan Pengesahan Baki Pinjaman', 'Rundingan', and 'Permohonan Surat Penyelesaian Hutang'.</p>
1.	<p>Pengguna hendaklah memilih menu Perkhidmatan pada <i>side bar</i> dan seterusnya memilih menu Bayaran Balik Pinjaman di bahagian menu atas.</p>
2.	 <p>This screenshot shows the same website interface as the previous one, but with the 'Permohonan Penangguhan Bayaran Balik Pinjaman' option highlighted with a red box. This option is located at the bottom of the service cards, below the 'Rundingan' card. It features an icon of a hand holding a coin.</p>
2.	<p>Seterusnya pengguna perlu memilih menu Permohonan Penangguhan Bayaran Balik Pinjaman</p>

No.	Penerangan/ Skrin
	 <p>The screenshot shows the 'PERMOHONAN PENANGGUKAN BAYARAN BALIK PINJAMAN' (Loan Repayment Support Application) page. It lists two applications. The first application, for 'SEPUK MASA-DIPLOMA SENI DIGITALS TAHUN 3645947', has a red box highlighting the 'KEMAS KINI' (Update Now) button. The second application, for 'SEPUK MASA-UJAZAH SARJANA MUDA REKA BENTUK KOMUNIKASI VISUAL DAN MEDIA SA 1934422', also has a 'KEMAS KINI' button.</p>
3.	<p>Senarai akaun pinjaman yang sedia ada, Pengguna boleh membuat Kemas kini</p>
4.	 <p>The screenshot shows the 'BUTIRAN PERIBADI' (Personal Details) form. It includes fields for Name, No. Kad Pengenalan, No. Telefon Bimbit, Alamat Surat-Menyurat, and Postkod. The form is divided into sections: 1. Maklumat Peminjam, 2. Maklumat Penanggungjawab, 3. Dokumen Sokongan, and 4. Pengesahan Maklumat.</p>

No.	Penerangan/ Screenshot
	
5.	<p>Pengguna diminta membuat Perakuan Pembatalan (Potongan Gaji/ Debit Terus) untuk membuat penangguhan dan klik Seterusnya.</p>
	
6.	<p>Pengguna diminta memuat naik Dokumen Sokongan</p>

☐ Saya **Tidak Bersetuju** untuk meneruskan potongan gaji dan atau UEDT Herus

☒ **POTONGAN GAJI**

Nama Program	Peringkat Pengajian	Amaun
Sepenuh Masa-Jazah Sarjana Muda Reka Bentuk Komunikasi Visual Dan Media Ba	Jazah Pertama Sepenuh Masa	RM770.00

DOKUMEN SOKONGAN

- SURAT TAWARAN PENGAJIAN TERKINI (B) ✓
- SURAT PENGESAHAN JANGKAAN TARIKH TAMAT PENGAJIAN TERKINI DARI IPT (B) ✓

PERAKUAN PEMINJAM

Kami berbadan adalah berhak untuk mengambil tindakan sewajarnya, termasuk menuntut sepenuhnya amaun yang dipinjamkan beserta kos pentadbiran/ kos upah pinjaman sekiranya berlaku pemalsuan atau penipuan ke atas dokumen permohonan ini.

☐ Saya mengaku bahawa maklumat yang diberikan adalah benar, betul dan lengkap. Sekiranya saya didapati memberikan maklumat yang tidak benar atau palsu, saya boleh disabitkan kesalahan di bawah Seksyen 193 Kanun Keseksaan (Asta 574) dan boleh dikenakan hukuman penjara selama tempoh yang boleh sampai tiga (3) tahun dan boleh juga dikenakan denda serta ditalik balik kelulusan permohonan pinjaman yang telah diberikan.

☐ Saya bersetuju permohonan penagguhan bayaran balik bagi kesemua pinjaman di bawah nama saya akan diproses melalui permohonan ini.

☐ Saya bersetuju bahawa sekiranya saya diluluskan penstrukturan semula/ penjadualan semula/ penggabungan di dalam tempoh penagguhan ini bayaran pinjaman PTPN, kelulusan penagguhan akan dibatalkan dan saya hendaklah membuat bayaran balik mengikut ansuran yang ditetapkan.

☐ Saya bersetuju untuk membenarkan PTPN menggunakan maklumat ini bagi urusan potongan gaji.

☐ Saya bersetuju dan memahami [Dasar Privasi dan Keperluan PTPN](#).

☐ Saya bersetuju maklumat perhubungan di atas ini dalam rekod PTPN bagi tujuan yang berkaitan.

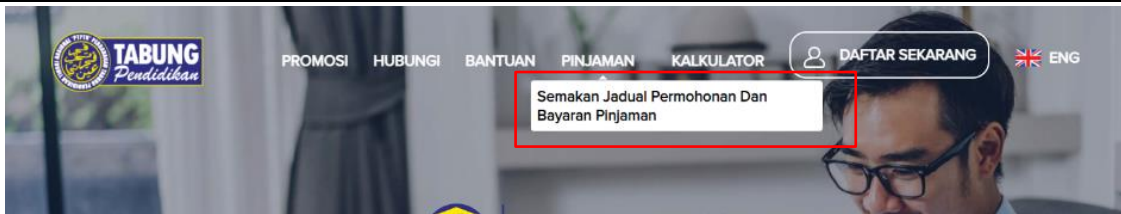
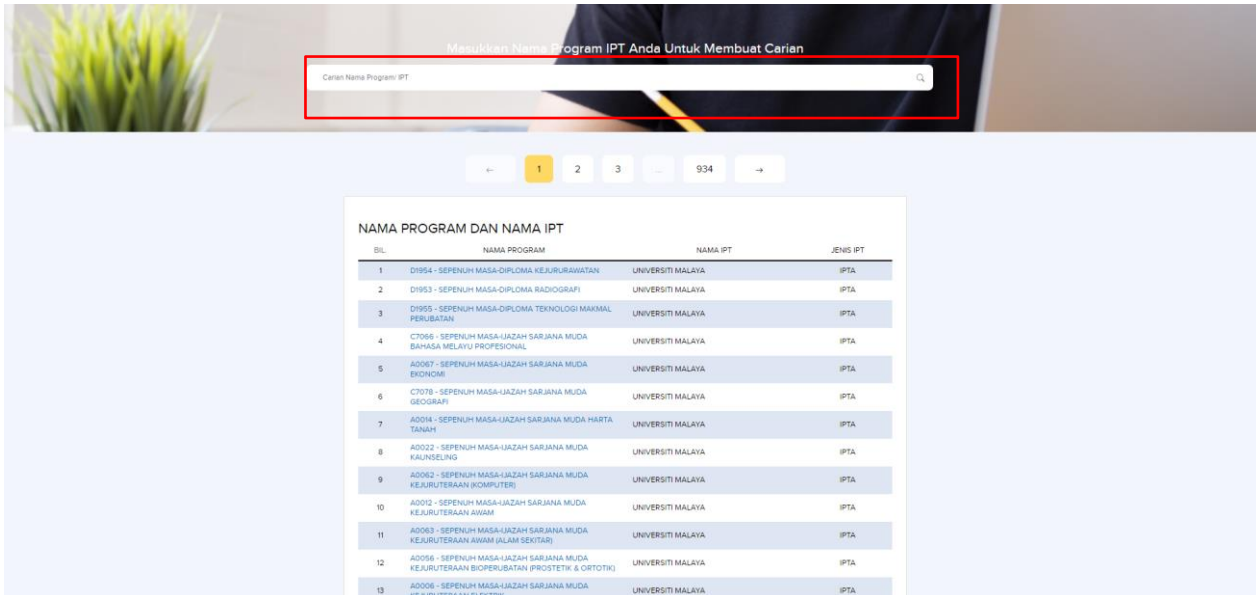
KEMBALI HANTAR

7.

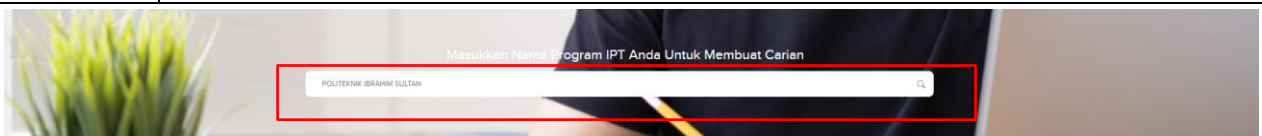
Pengguna diminta membuat Perakuan Peminjam seterusnya klik **Hantar**

Semakan Jadual Permohonan/ Bayaran Pinjaman

3.1 Semakan Jadual – Halaman Log Masuk

No.	Penerangan/ Skrin
1.	Pengguna boleh menyemak Pinjaman > Jadual Permohonan Dan Bayaran Pinjaman di paparan log masuk kali pertama di sistem myPTPTN
	
2.	Paparan akan mengeluarkan Senarai nama program dan nama IPT, pengguna juga boleh membuat carian di bahagian medan yang disediakan.
	

No.	Penerangan/ Skrin
3.	Apabila pengguna membuat carian IPT, senarai program IPT akan dipaparkan seterusnya klik pada program tersebut.



NAMA PROGRAM DAN NAMA IPT

BIL.	NAMA PROGRAM	NAMA IPT	JENIS IPT
1	C4467 - SEPENUH MASA-DIPLOMA KEJURUTERAAN ELEKTRONIK (KAWALAN)	POLITEKNIK IBRAHIM SULTAN	IPTA
2	C3430 - SEPENUH MASA-DIPLOMA KEJURUTERAAN ELEKTRONIK (KOMUNIKASI)	POLITEKNIK IBRAHIM SULTAN	IPTA
3	C3429 - SEPENUH MASA-DIPLOMA KEJURUTERAAN MEKANIKA	POLITEKNIK IBRAHIM SULTAN	IPTA
4	C3431 - SEPENUH MASA-DIPLOMA PENGURUSAN PELANCONGAN	POLITEKNIK IBRAHIM SULTAN	IPTA
5	C4468 - SEPENUH MASA-DIPLOMA REKABENTUK PESYEN DAN PAGAAN	POLITEKNIK IBRAHIM SULTAN	IPTA
6	D2718 - SEPENUH MASA - DIPLOMA ANIMASI KREATIF (3 TAHUN)	POLITEKNIK IBRAHIM SULTAN	IPTA
7	C4464 - SEPENUH MASA-DIPLOMA KEJURUTERAAN ELEKTRIK & ELEKTRONIK (TAHUN)	POLITEKNIK IBRAHIM SULTAN	IPTA
8	C4806 - SEPENUH MASA-DIPLOMA KEJURUTERAAN ELEKTRIK (TAHUN)	POLITEKNIK IBRAHIM SULTAN	IPTA
9	C4714 - SEPENUH MASA-DIPLOMA KEJURUTERAAN ELEKTRONIK (KAWALAN)(TAHUN)	POLITEKNIK IBRAHIM SULTAN	IPTA
10	C4807 - SEPENUH MASA-DIPLOMA KEJURUTERAAN ELEKTRONIK (KOMPUTER) (3 TAHUN)	POLITEKNIK IBRAHIM SULTAN	IPTA
11	C4808 - SEPENUH MASA-DIPLOMA KEJURUTERAAN ELEKTRONIK (KOMUNIKASI) (TAHUN)	POLITEKNIK IBRAHIM SULTAN	IPTA
12	C5047 - SEPENUH MASA-DIPLOMA KEJURUTERAAN MEKANIKA (BAHAN) (2 TAHUN)	POLITEKNIK IBRAHIM SULTAN	IPTA

4.	Jadual permohonan/ bayaran akan dipaparkan. Pengguna boleh muat turun dan cetak.
----	--

[MUAT TURUN](#)
[CETAK](#)

PERBADANAN TABUNG PENDIDIKAN NEGARA NASIONAL
 Tingkat Beras, Menara PPRN, Block D, Village Avenue 5
 11000, Jalan Tasik Berang, 50000 Kuala Lumpur

Cawara : 03 - 2193 5000
 Raster Kemi : www.ptpn.gov.my
 Akaun Online : akademik@ptpn.gov.my

MAKLUMAT IPT DAN PROGRAM

Nama IPT	POLITEKNIK IBRAHIM SULTAN
Nama Program	SEPENUH MASA-DIPLOMA KEJURUTERAAN ELEKTRONIK (KAWALAN)
Pengantar Pengajian	DIPLOMA SEPENUH MASA
Bank Renda	BANK ISLAM MALAYSIA BERHAD (BIIB)
Kod IPT	ISU
Kod Program	C4467
Tempat Pengajian	4 TAHUN
Kadar Inskripsi	RMB 255.00
Kadar (75%)	RMB 255.00
Kadar (50%)	RMB 255.00
Semester 1	01/08
Semester 2	01/02
Tarikh akhir anjakan	07/01/2007
Tarikh akhir Program	07/01/2007
Tarikh akhir Penerima	07/01/2007

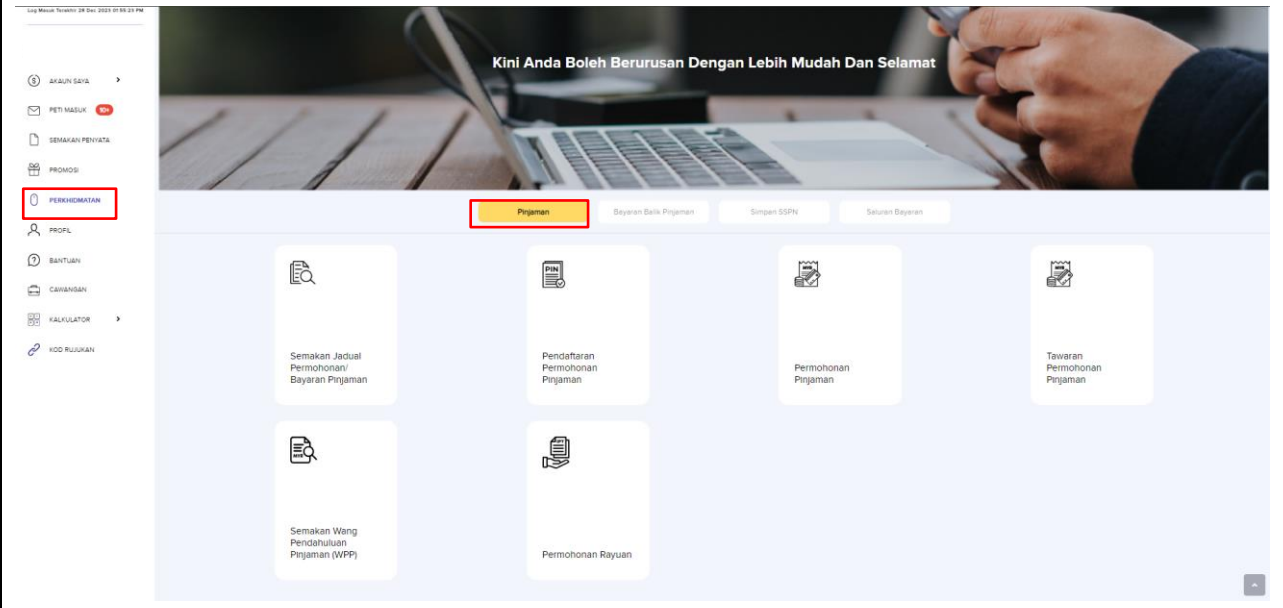
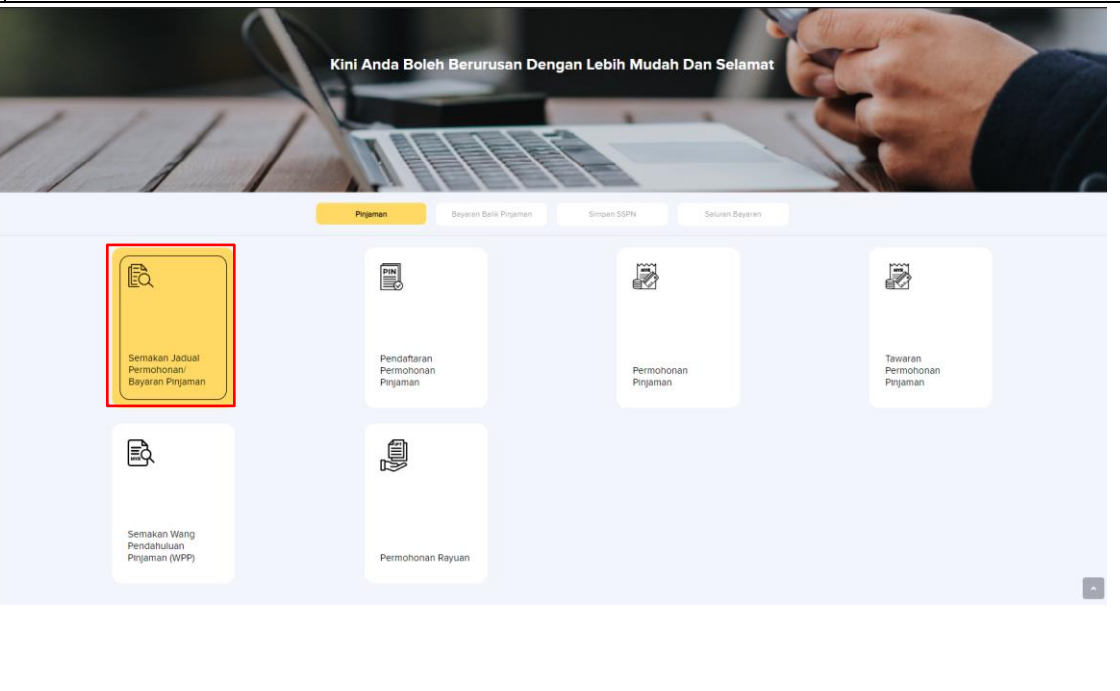
TARIKH MULA PERMOHONAN PENJAJAMAN

Semester 1	Koleksi 1	01/08	Koleksi 2	01/08
Semester 2	Koleksi 1	01/01	Koleksi 2	01/02

TARIKH TUTUP PERMOHONAN PENJAJAMAN

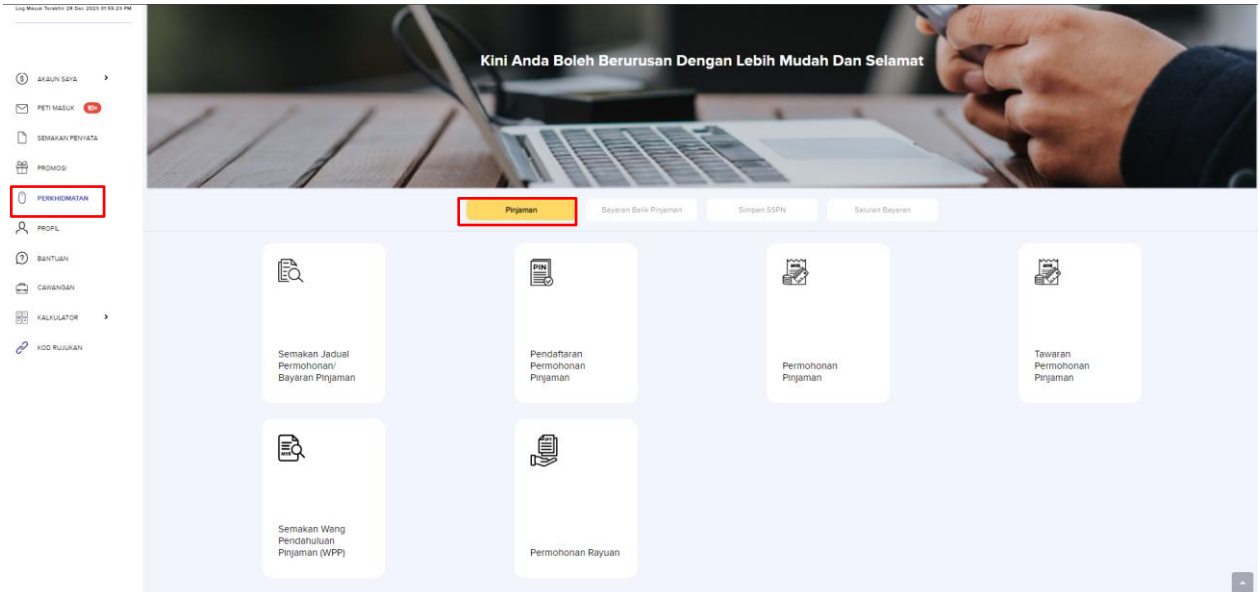
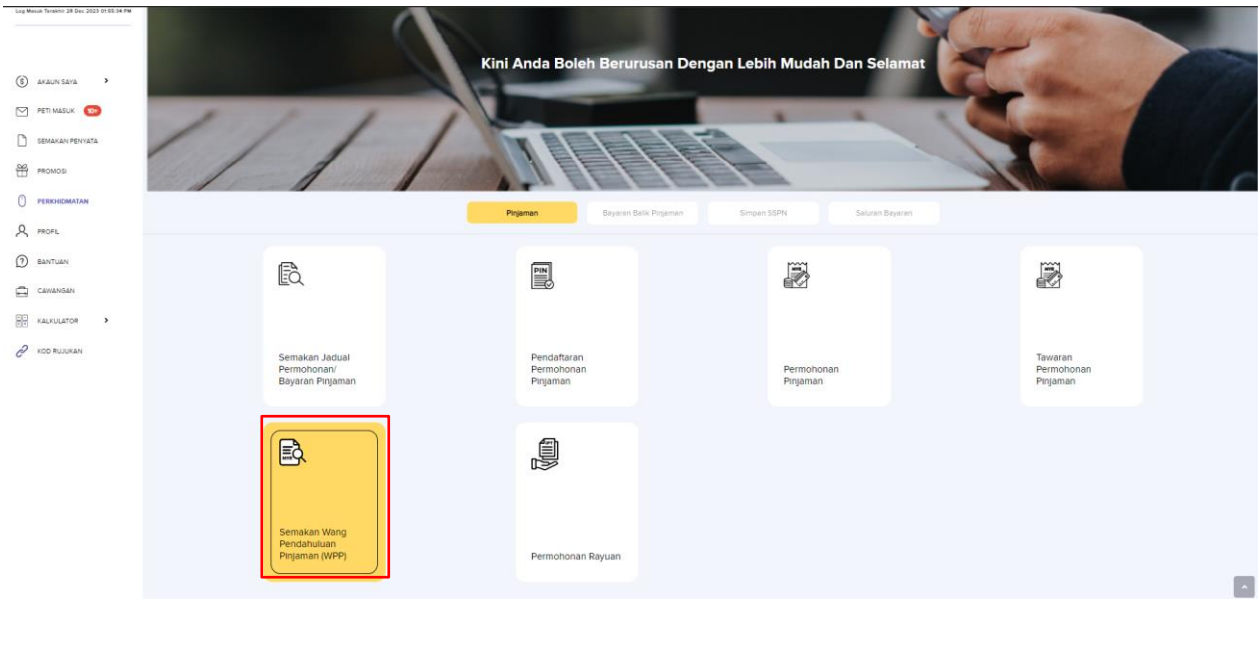
Semester 1	Koleksi 1	01/08	Koleksi 2	30/08
Semester 2	Koleksi 1	01/01	Koleksi 2	28/02

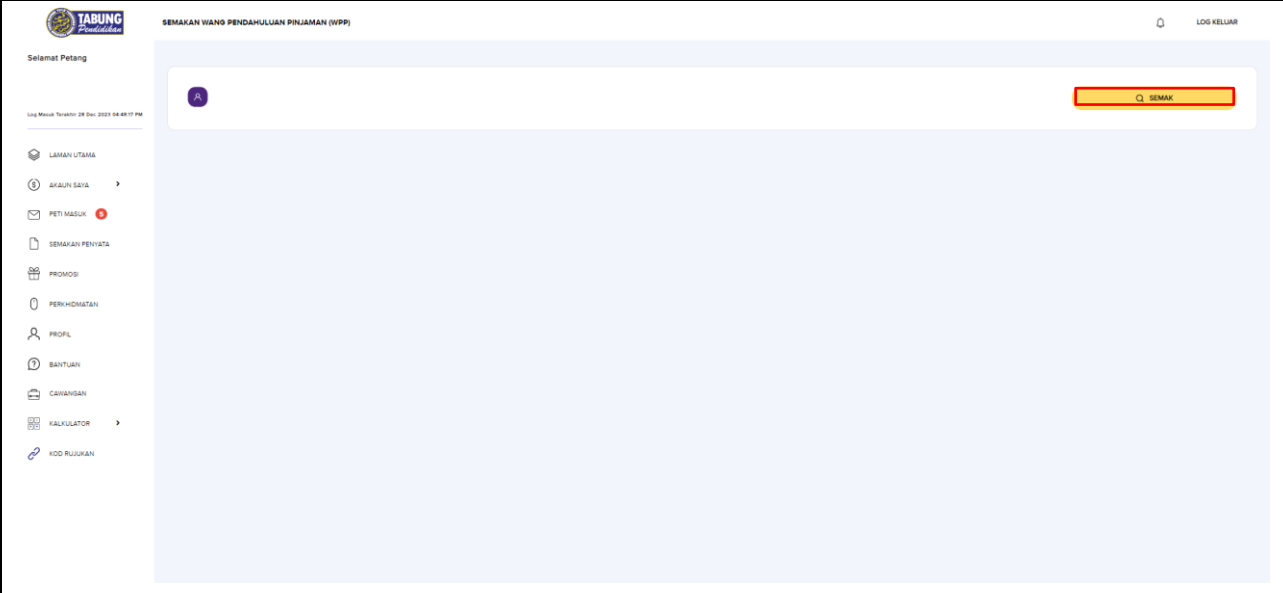
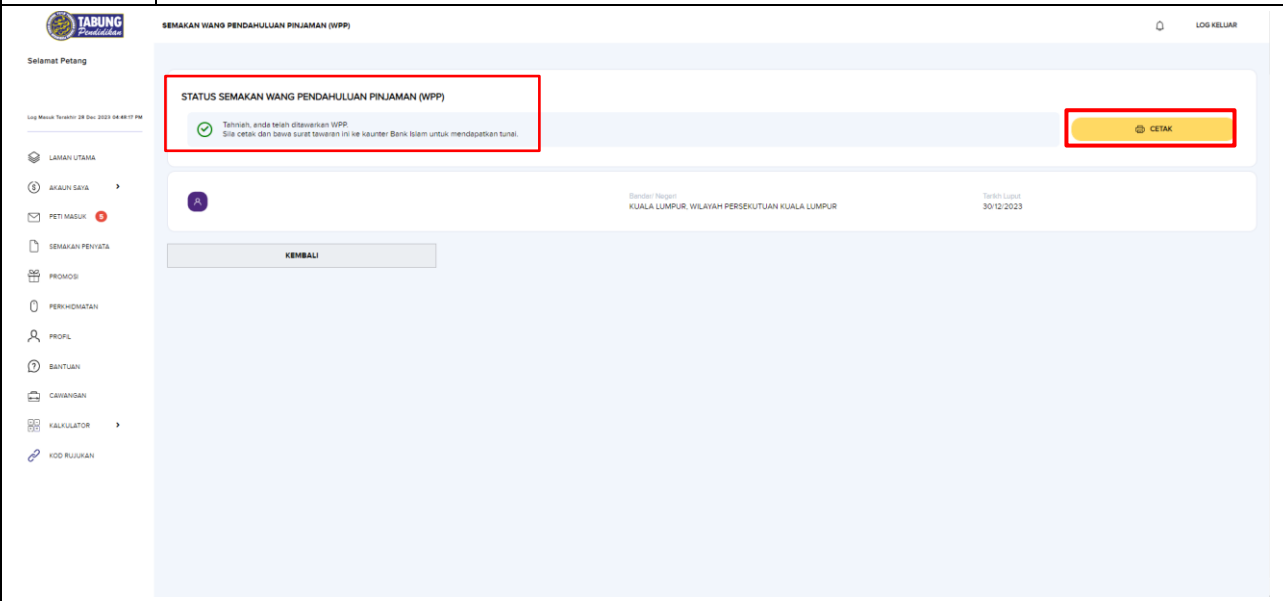
3.2 Semakan Jadual – Halaman *Dashboard*

No.	Penerangan/ Skrin
	 <p>The screenshot shows a user dashboard. On the left is a vertical side bar with various menu items. The 'PERKHIDMATAN' (Services) item is highlighted with a red box. In the main content area, there is a top navigation bar with a 'Pinjaman' (Loan) button highlighted in yellow. Below this, there are several service tiles, including 'Semakan Jadual Permohonan/ Bayaran Pinjaman' (Loan Application/ Payment Schedule Check), 'Pendaftaran Permohonan Pinjaman' (Loan Application Registration), 'Permohonan Pinjaman' (Loan Application), 'Tawaran Permohonan Pinjaman' (Loan Application Offer), 'Semakan Wang Pendahuluan Pinjaman (WPP)' (Loan Prepayment Check), and 'Permohonan Rayuan' (Loan Appeal).</p>
1.	<p>Pengguna hendaklah memilih menu Perkhidmatan pada <i>side bar</i> dan seterusnya memilih menu Pinjaman di bahagian menu atas.</p>
	 <p>This screenshot is similar to the previous one, but the 'Semakan Jadual Permohonan/ Bayaran Pinjaman' tile in the main content area is highlighted with a red box. The 'PERKHIDMATAN' menu in the side bar remains highlighted.</p>
2.	<p>Seterusnya pengguna perlu memilih menu Semakan Jadual Permohonan/ Bayaran Pinjaman</p>

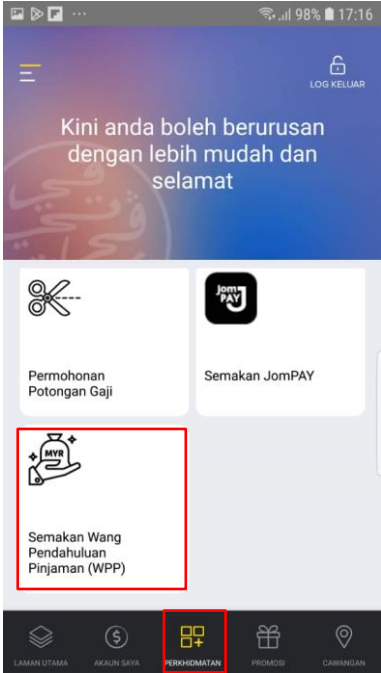

Semakan Wang Pendahuluan Pinjaman (WPP)


4.1 WPP - Web

No.	Penerangan/ Skrin
1.	Pegguna hendaklah memilih menu Perkhidmatan pada <i>side bar</i> dan seterusnya memilih menu Pinjaman di bahagian menu atas.
	 <p>The screenshot shows the web application interface. On the left is a vertical side bar with various menu items. The 'PERKHIDMATAN' item is highlighted with a red box. At the top of the main content area, there is a horizontal navigation bar with several tabs. The 'Pinjaman' tab is highlighted with a red box. The main content area displays a grid of service tiles, including 'Semakan Jadual Permohonan/Bayaran Pinjaman', 'Pendaftaran Permohonan Pinjaman', 'Permohonan Pinjaman', 'Tawaran Permohonan Pinjaman', 'Semakan Wang Pendahuluan Pinjaman (WPP)', and 'Permohonan Rayuan'.</p>
2.	Seterusnya pengguna perlu memilih menu Semakan Wang Pendahuluan Pinjaman (WPP)
	 <p>This screenshot is identical to the previous one, but the 'Semakan Wang Pendahuluan Pinjaman (WPP)' tile in the grid is now highlighted with a red box, indicating the next step in the process.</p>
3.	Paparan akan mengeluarkan akaun seterusnya klik Semak

No.	Penerangan/ Skrin
	 <p>The screenshot shows the user interface of the 'SEMAKAN WANG PENDAHULUAN PINJAMAN (WPP)' system. The sidebar on the left contains various navigation options. The main content area displays a large 'SEMAK' button in the top right corner, which is highlighted with a red rectangular box.</p>
4.	<p>Paparan akan memaparkan status Berjaya dan jika tidak berjaya status tidak akan dipaparkan. Peminjam boleh semak dan cetak waran WPP.</p>
	 <p>This screenshot shows the same system after a successful transaction. A message box at the top states: 'STATUS SEMAKAN WANG PENDAHULUAN PINJAMAN (WPP)' followed by 'Tahniah, anda telah dibenarkan WPP. Sila cetak dan bawa surat tawaran ini ke kaunter Bank Islam untuk mendapatkan tunai.' This message box is highlighted with a red rectangular box. To the right of the message is a 'CETAK' button, also highlighted with a red rectangular box. Below the message, there is a 'KEMBALI' button and some user information.</p>

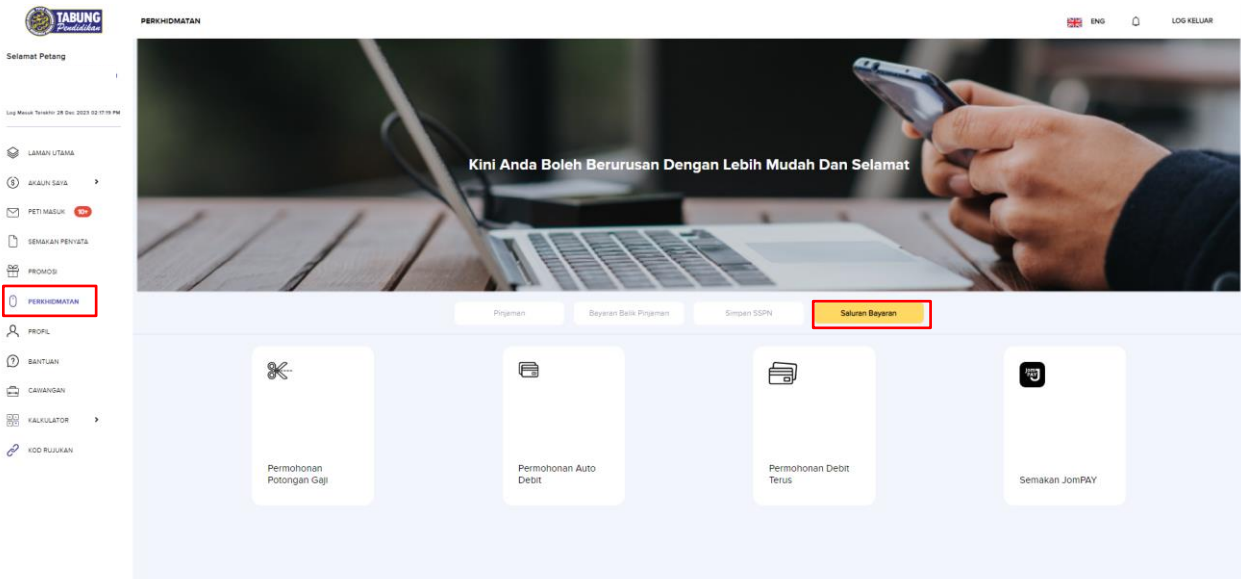
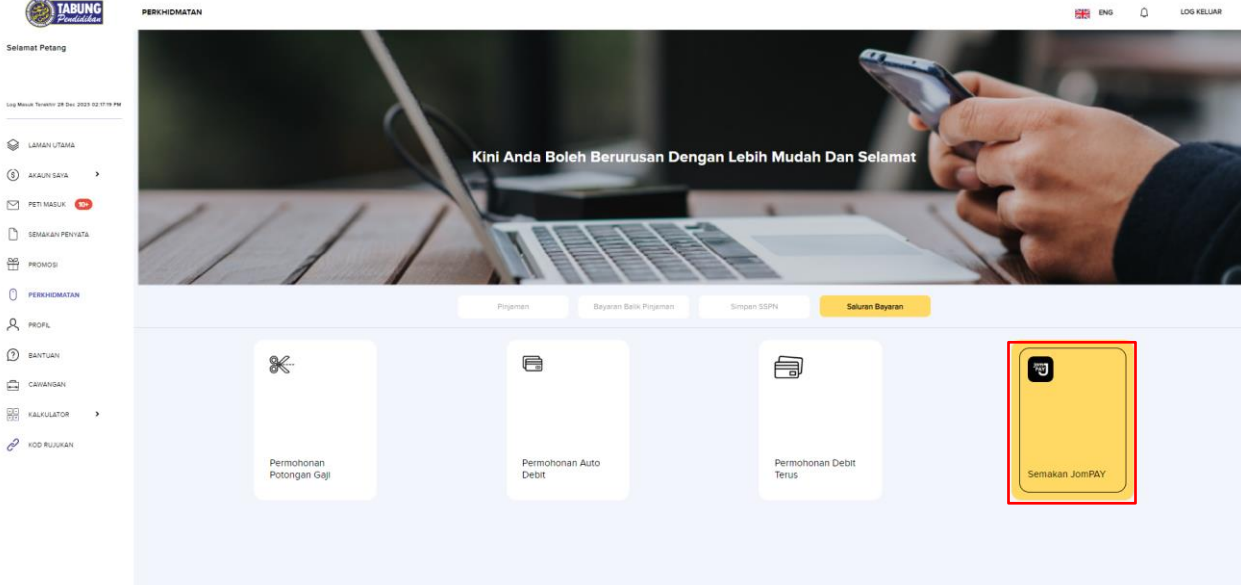
4.2 WPP - Mobile

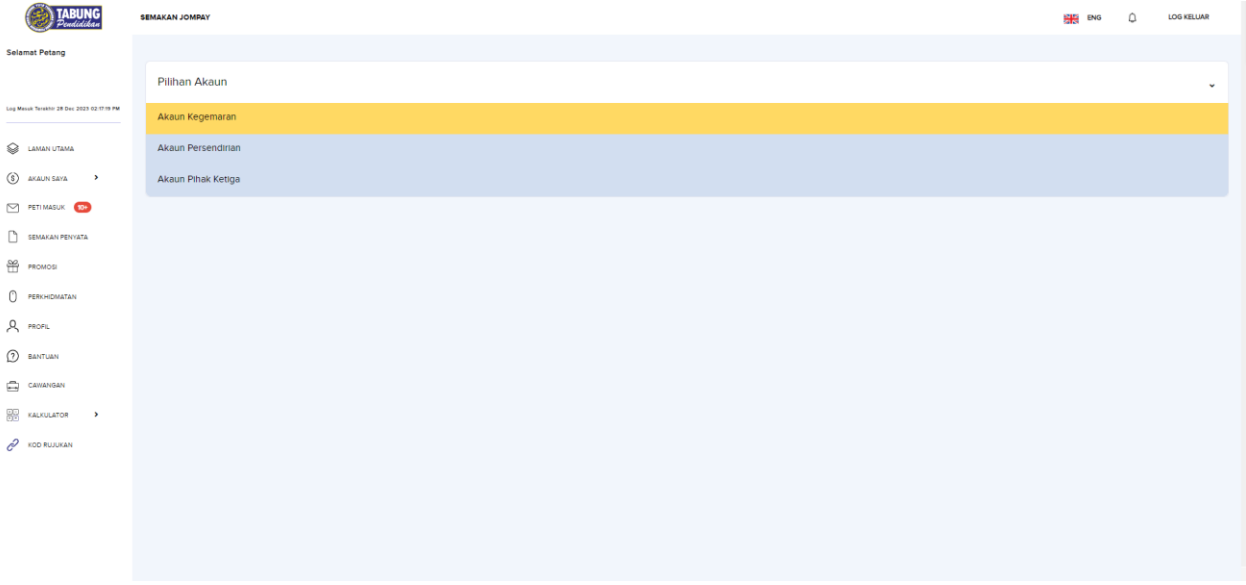
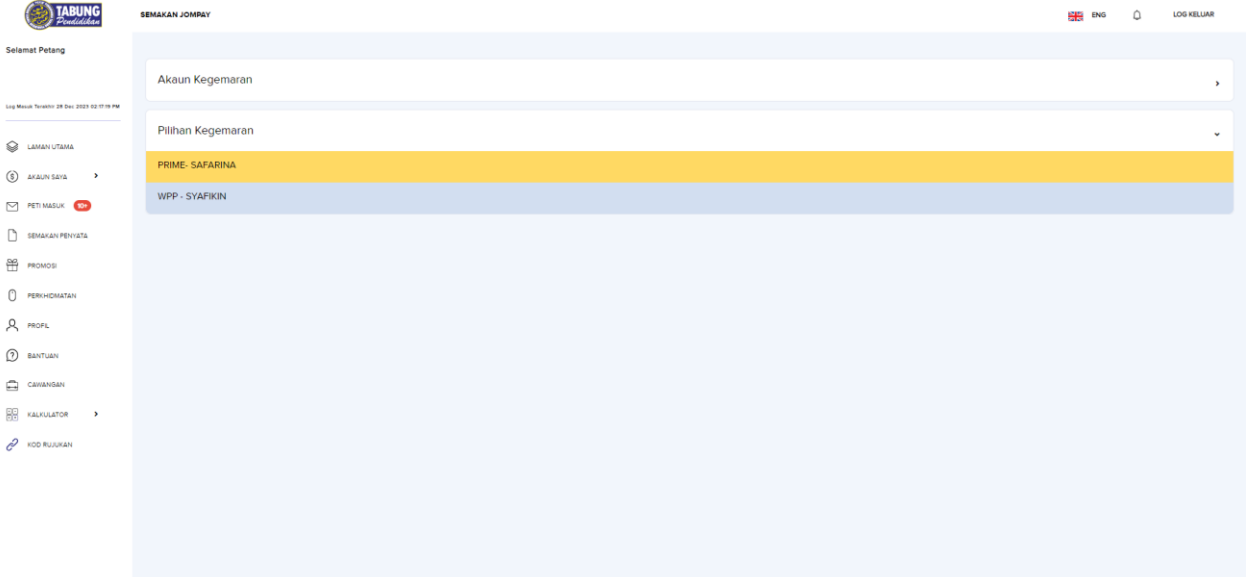
No.	Penerangan/ Skrin
1.	Pegguna hendaklah memilih menu Perkhidmatan pada menu bar dibawah seterusnya pilih menu Semakan Wang Pendahuluan Pinjaman (WPP)
	
2.	Paparan akan mengeluarkan akaun seterusnya klik Semak
	
3.	Paparan akan memaparkan status Berjaya dan jika tidak berjaya status tidak akan dipaparkan. Pelajar boleh muat turun dan cetak waran WPP.

No.	Penerangan/ Screenshot
	 <p>SEMAKAN WANG PENDAHULUAN PINJAMAN (WPP)</p> <p>Semakan Status WPP</p> <p>Tahniah anda telah ditawarkan Wang Pendahuluan Pinjaman</p> <p>Surat Tawaran boleh ditunaikan di kaunter Bank Islam</p> <p>Nama TEE SHELLY</p> <p>Bandar/ Negeri KUALA LUMPUR, WILAYAH PERSEKUTUAN KUALA LUMPUR</p> <p>Tarikh Luput 30/12/2023</p> <p>Muat Turun</p>

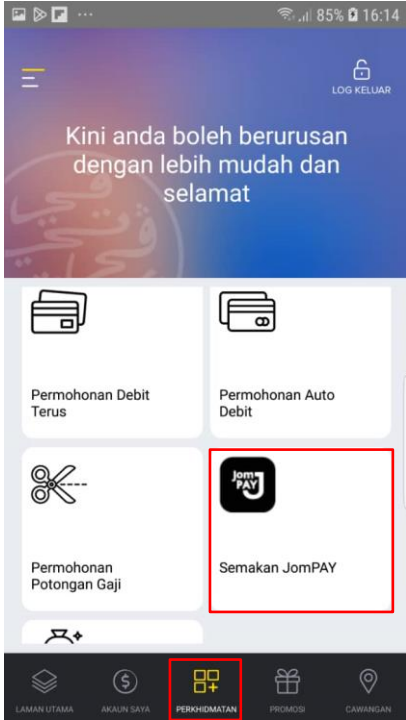
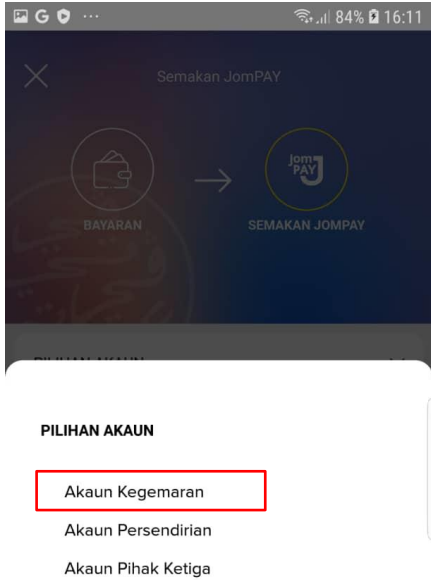
Semakan JomPAY

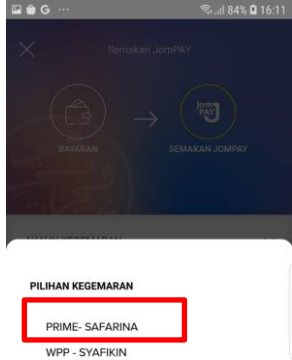
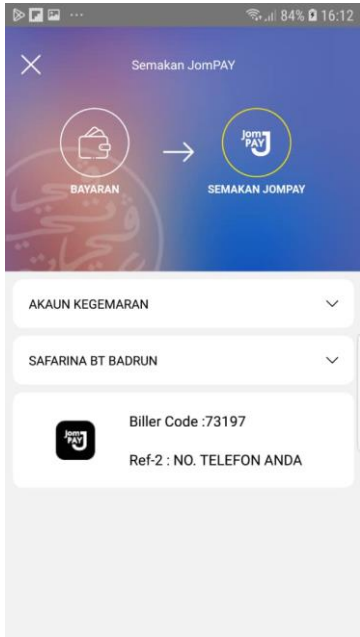
5.1 JomPAY - Web

No.	Penerangan/ Skrin
1.	Pengguna hendaklah memilih menu Perkhidmatan pada <i>side bar</i> dan seterusnya memilih menu Saluran Bayaran di bahagian menu atas.
	 <p>The screenshot shows the TABUNG Pendidikan website interface. On the left sidebar, the 'PERKHIDMATAN' menu item is highlighted with a red box. In the top navigation bar, the 'Saluran Bayaran' button is also highlighted with a red box. The main content area displays a banner with the text 'Kini Anda Boleh Berurusan Dengan Lebih Mudah Dan Selamat' and four service tiles: 'Permohonan Potongan Gaji', 'Permohonan Auto Debit', 'Permohonan Debit Terus', and 'Semakan JomPAY'.</p>
2.	Seterusnya pengguna perlu memilih menu Semakan JomPAY
	 <p>The screenshot shows the same website interface as the previous one. The 'Semakan JomPAY' button in the bottom right corner of the service tiles is highlighted with a red box. The other elements of the interface remain the same.</p>

No.	Penerangan/ Skrin
3.	Paparan akan memaparkan Pilihan Akaun, <i>dropdown</i> Akaun Kegemaran/ Akaun Persendirian/ Akaun Pihak Ketiga.
	
4.	Apabila pengguna memilih Akaun Kegemaran, Pilihan Kegemaran akan dipaparkan, pengguna memilih akaun Prime – Safarina (Paparan nama akaun adalah berdasarkan input pengguna semasa penetapan Akaun Kegemaran)
	

5.2 JomPAY - Mobile

No.	Penerangan/ Skrin
1.	Pengguna hendaklah memilih menu Perkhidmatan pada menu bar dibawah
	
2.	Seterusnya pengguna perlu memilih menu Semakan JomPAY
	

No.	Penerangan/ Skrin
3.	Paparan akan memaparkan Pilihan Akaun, <i>dropdown</i> Akaun Kegemaran/ Akaun Persendirian/ Akaun Pihak Ketiga.
	 <p>The screenshot shows a mobile application interface titled 'Semakan JomPAY'. At the top, there are two circular icons: 'BAYARAN' (Payment) and 'SEMAKAN JOMPAY' (Check JomPAY), connected by a right-pointing arrow. Below this, there is a section titled 'PILIHAN KEGEMARAN' (Favorite Selection). Under this title, two options are listed: 'PRIME - SAFARINA' and 'WPP - SYAFIKIN'. The option 'PRIME - SAFARINA' is highlighted with a red rectangular border.</p>
4.	Apabila pengguna memilih Akaun Kegemaran, Pilihan Kegemaran akan dipaparkan, pengguna memilih akaun Prime Safarina .
	 <p>The screenshot shows the same 'Semakan JomPAY' interface. Below the 'PILIHAN KEGEMARAN' section, there are two dropdown menus. The first dropdown is labeled 'AKAUN KEGEMARAN' and the second is labeled 'SAFARINA BT BADRUN'. Below these dropdowns, there is a section with a JomPAY logo and the text 'Biller Code :73197' and 'Ref-2 : NO. TELEFON ANDA'.</p>

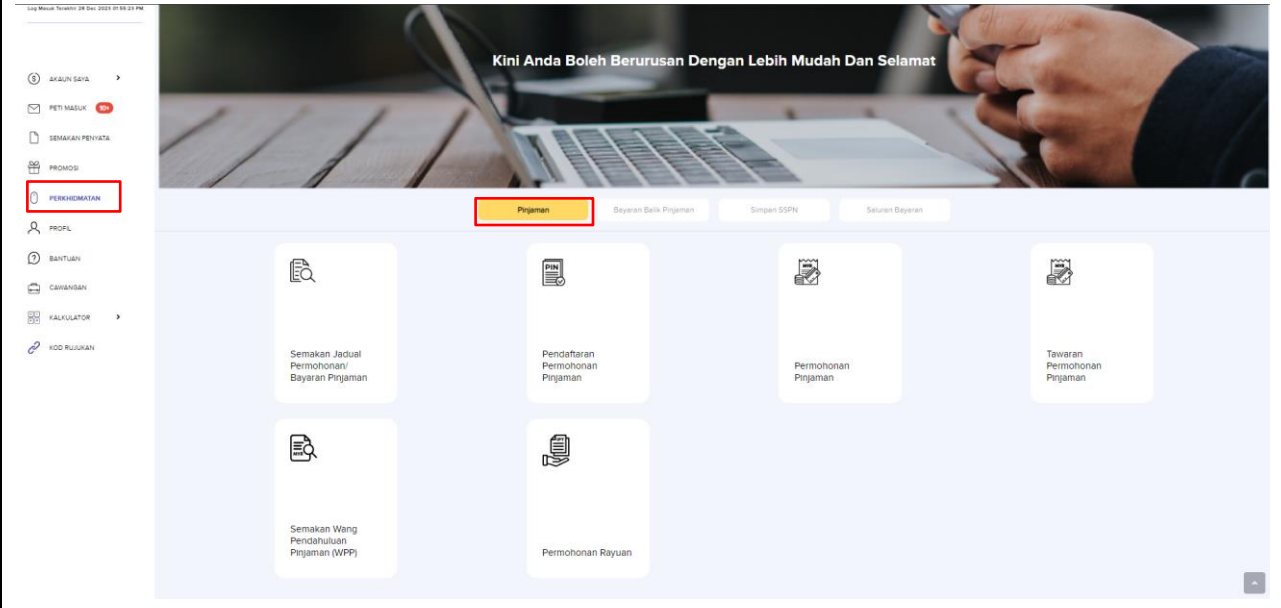
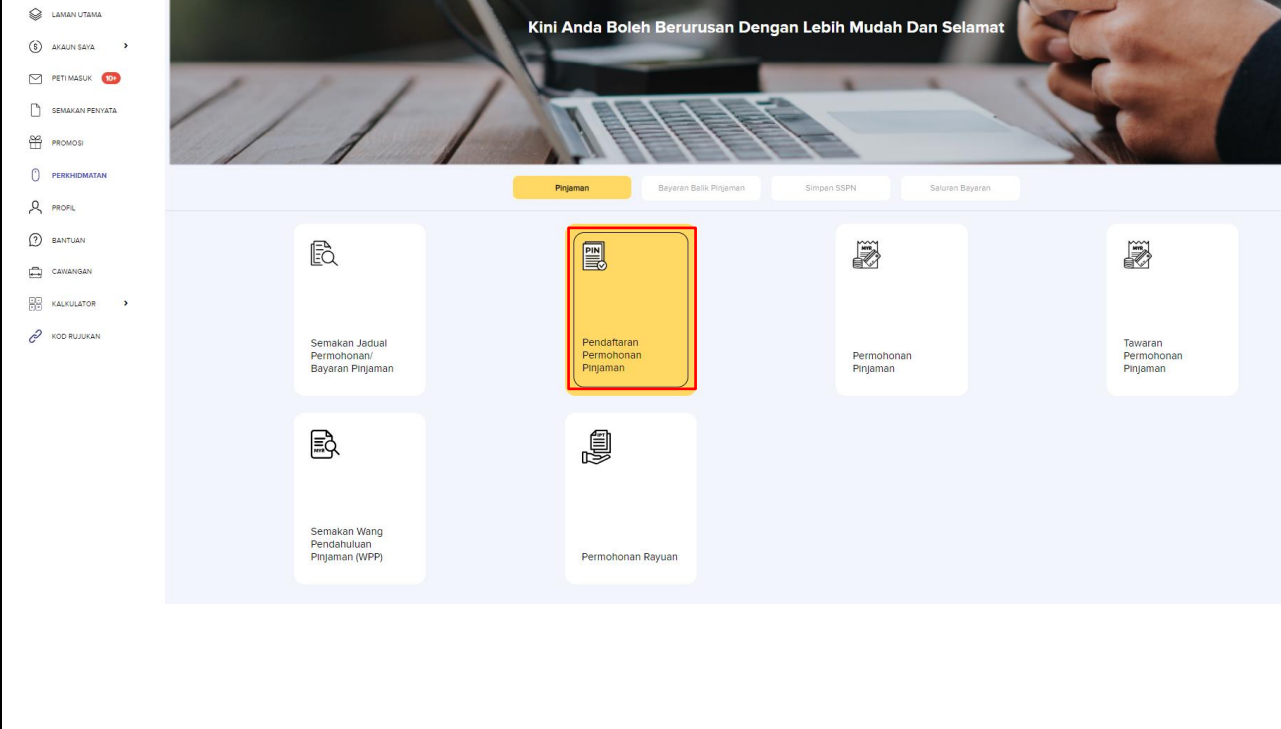


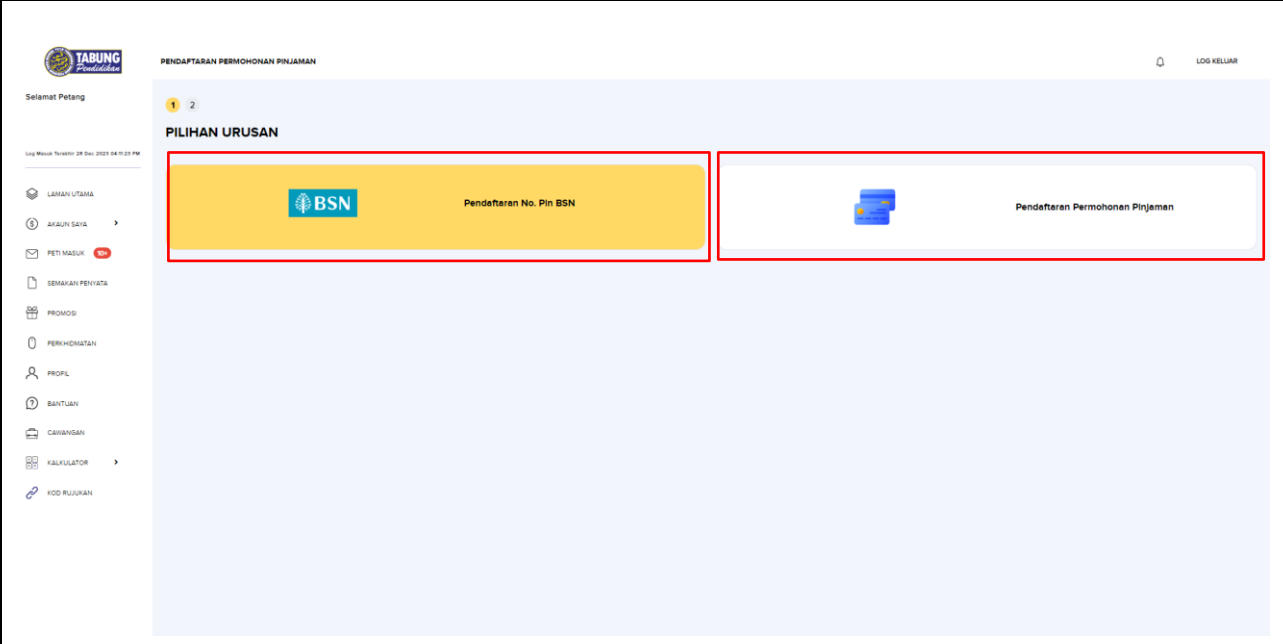
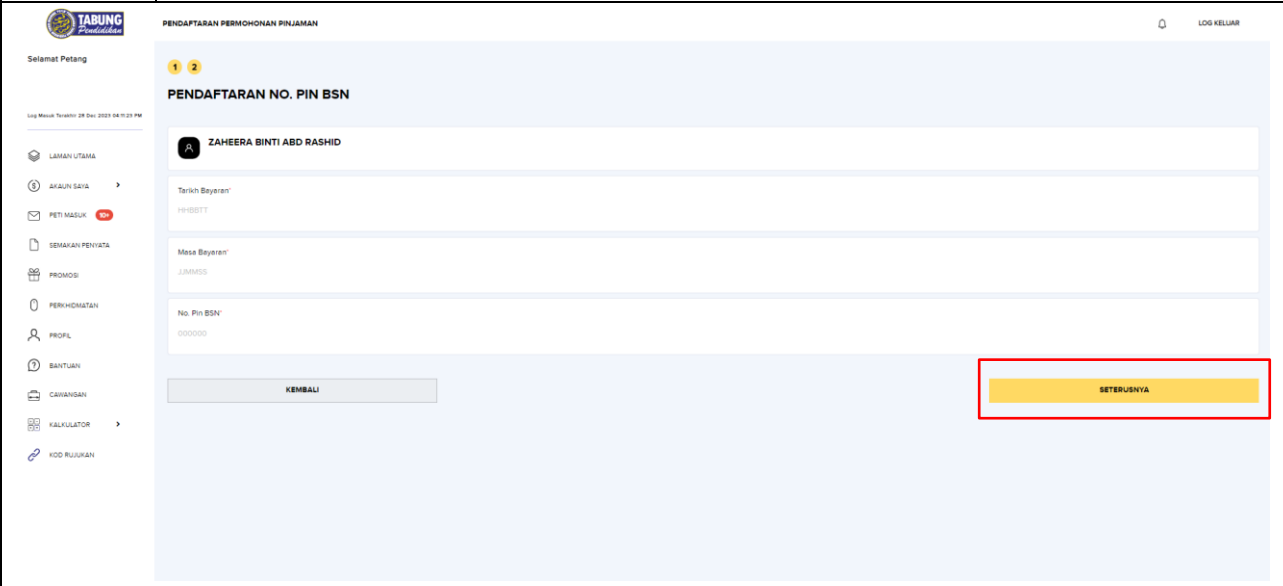
5.

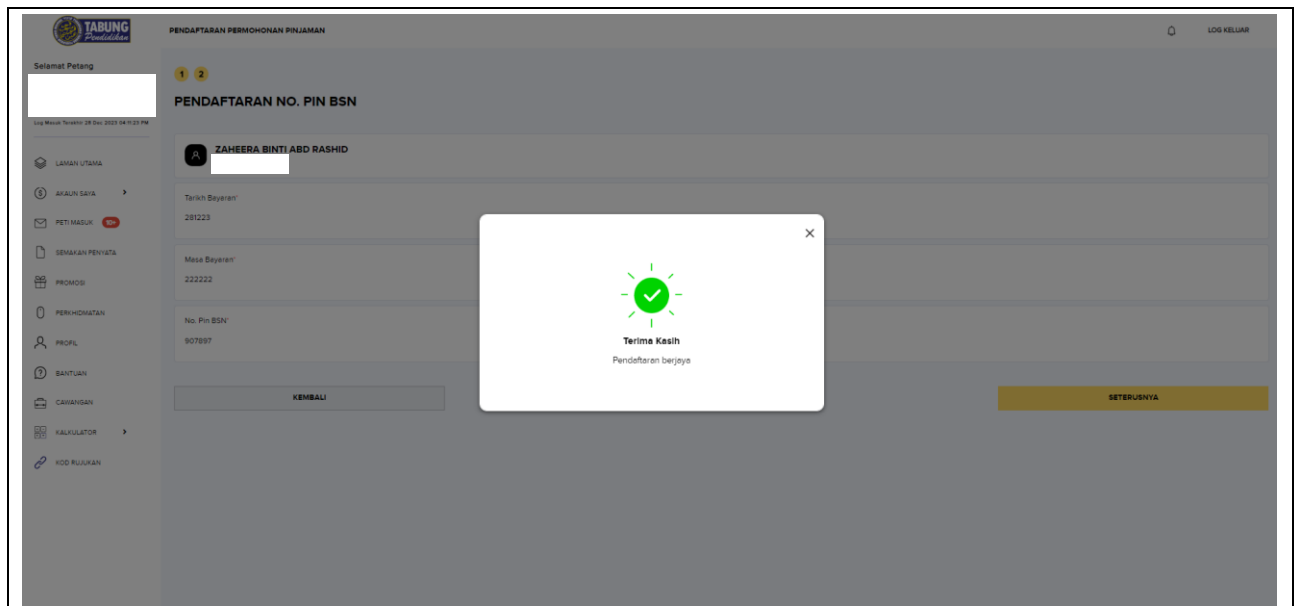
Paparan akan menunjukkan maklumat akaun.

Pendaftaran Permohonan Pinjaman

6.1 Pendaftaran Permohonan Pinjaman - Web

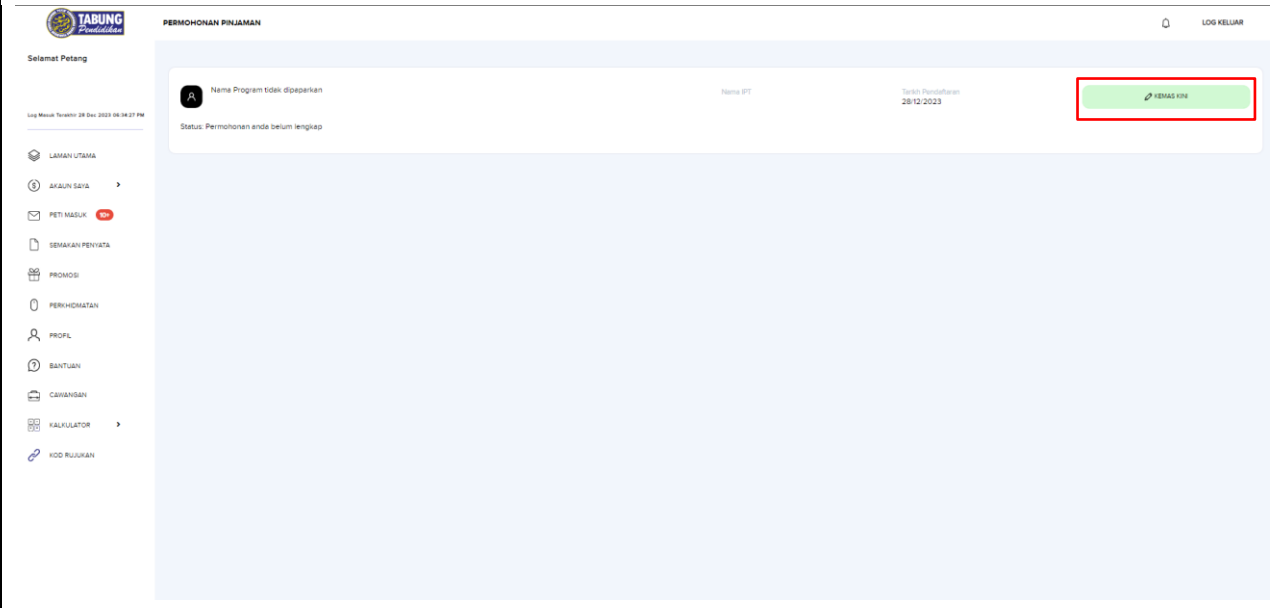
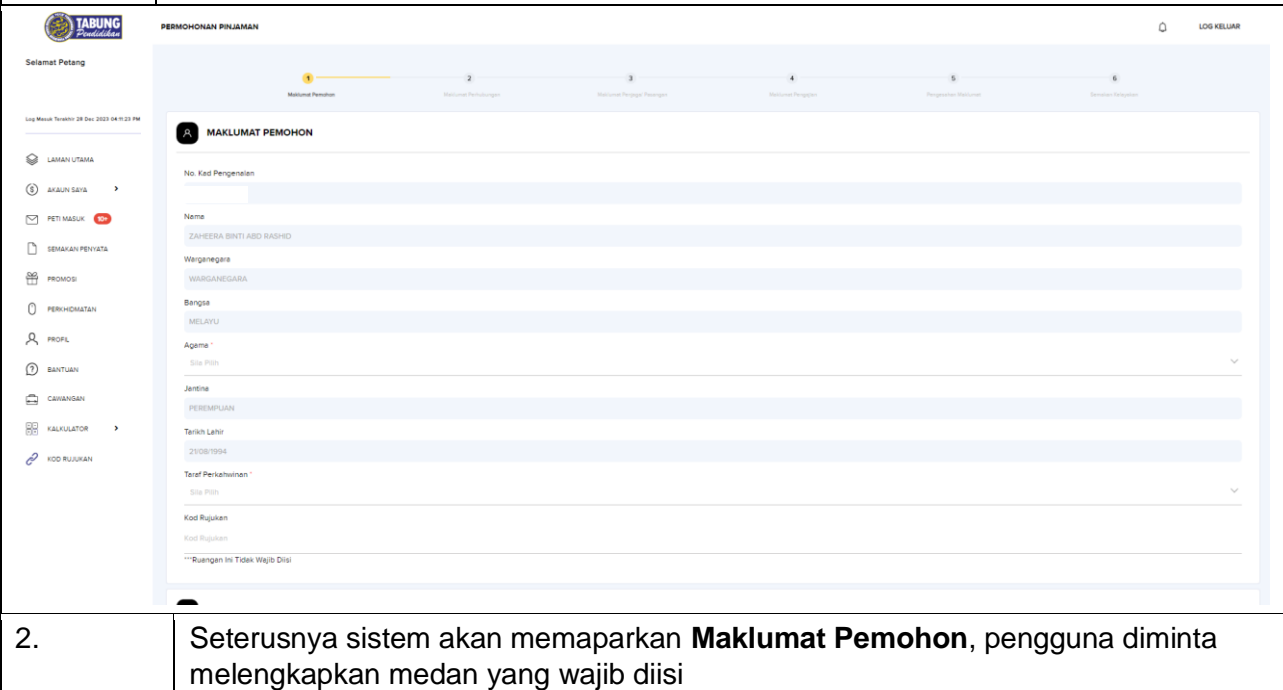
No.	Penerangan/ Skrin
1.	<p>Pengguna hendaklah memilih menu Perkhidmatan pada <i>side bar</i> dan seterusnya memilih menu Pinjaman di bahagian menu atas.</p>
	 <p>The screenshot shows the web application interface. On the left, there is a vertical side bar with various menu items. The 'PERKHIDMATAN' item is highlighted with a red rectangle. At the top of the main content area, there is a horizontal navigation bar with several tabs. The 'Pinjaman' tab is highlighted with a red rectangle. Below the navigation bar, there are several service tiles, including 'Semakan Jadual Bayaran Pinjaman', 'Pendaftaran Permohonan Pinjaman', 'Permohonan Pinjaman', 'Tawaran Permohonan Pinjaman', 'Semakan Wang Pendahuluan Pinjaman (WPP)', and 'Permohonan Rayuan'.</p>
2.	<p>Seterusnya pengguna perlu memilih menu Pendaftaran Permohonan Pinjaman</p>
	 <p>The screenshot shows the web application interface. The 'Pendaftaran Permohonan Pinjaman' menu item in the top navigation bar is highlighted with a red rectangle. The side bar menu remains the same as in the previous screenshot.</p>
3.	<p>Pengguna perlu membuat pendaftaran No Pin terlebih dahulu. Pengguna boleh memilih untuk membuat pendaftaran No Pin BSN atau membeli No Pin melalui FPX.</p>

No.	Penerangan/ Skrin
	
4.	<p>Sekiranya pengguna telah mempunyai No Pin BSN, Pengguna diminta untuk mengisi medan yang disediakan, dan klik Seterusnya</p>
	



5. Paparan akan mengeluarkan *pop-up Pendaftaran Berjaya*

6.2 Permohonan Pinjaman – Web

No.	Penerangan/ Skrin
	
1.	<p>Pengguna yang telah mempunyai No. Pin, boleh terus membuat permohonan pinjaman, seterusnya klik Kemas kini</p>
2.	 <p>Seterusnya sistem akan memaparkan Maklumat Pemohon, pengguna diminta melengkapkan medan yang wajib diisi</p>

Selamat Petang

Log Masuk Terakhir: 28 Dec 2023 04:11:23 PM

- LAMAN UTAMA
- AKAUN SAYA
- PETI MASUK
- SEMAKAN PENYATA
- PROMOSI
- PERKHIDMATAN
- PROFIL
- BANTUAN
- CARIAN
- KALKULATOR
- KOD RUJUKAN

PERMOHONAN PINJAMAN

1 Maklumat Perseorangan 2 Maklumat Perhubungan 3 Maklumat Pasangan 4 Maklumat Pengiraan 5 Pengiraan Maklumat 6 Semakan Maklumat

MAKLUMAT PERHUBUNGAN

Alamat Suret-Menyurat*
NO 52, JALAN PJ 9 TAMAN PENGKALAN JAYA

Poskod*
75460 - MELAKA

Bandar
AYER KEROH

Negeri
MELAKA

No. Telefon Rumah
+6012345678

No. Telefon Bimbit*

E-mel*

Sila tandakan ☒ di kotak berkenaan

☐ Adakah anda telah bekerja? +

☐ Adakah anda menerima bantuan JKM? +

3.

Seterusnya sistem akan memaparkan **Maklumat Perhubungan**, pengguna diminta melengkapkan medan yang wajib diisi.

Selamat Petang

Log Masuk Terakhir: 28 Dec 2023 04:11:23 PM

- LAMAN UTAMA
- AKAUN SAYA
- PETI MASUK
- SEMAKAN PENYATA
- PROMOSI
- PERKHIDMATAN
- PROFIL
- BANTUAN
- CARIAN
- KALKULATOR
- KOD RUJUKAN

PERMOHONAN PINJAMAN

1 Maklumat Perseorangan 2 Maklumat Perhubungan 3 Maklumat Pasangan 4 Maklumat Pengiraan 5 Pengiraan Maklumat 6 Semakan Maklumat

MAKLUMAT PASANGAN

Warganegara*
Sila Pilih

Alamat Suret-Menyurat*
Alamat 1
Alamat 2

Poskod*
Sila Pilih

Bandar

Negeri

No. Telefon Rumah
+6012345678

No. Telefon Bimbit*
+60123456789

E-mel
e-mel@mail.com

Jenis Pekerjaan*
Sila Pilih

Gaji Kasar*
RM:0.00

4.

Seterusnya sistem akan memaparkan **Maklumat Penjaga/ Pasangan**, pengguna diminta melengkapkan medan yang wajib diisi

5. Seterusnya sistem akan memaparkan **Maklumat Penjaga**, pengguna diminta melengkapkan medan yang wajib diisi.

6. Setelah pengguna mengisi ruang ini, pengguna juga diminta untuk tekan butang **Mengesahkan No Kad Pengenalan** untuk pengesahan identiti. *Pop-up* pengesahan maklumat telah berjaya.

7. Seterusnya sistem akan memaparkan **Maklumat Pengajian**. Pengguna diminta mengisi pada medan yang wajib diisi dan memuat naik surat tawaran IPT dengan klik pada *icon* muat naik.

8. Sistem akan membuat semakan maklumat pinjaman sedia ada dan maklumat akaun Simpan SSPN

LAMAN UTAMA

AKAUN SAYA

PETI MASUK 10+

SEMAKAN PENYATA

PROMOSI

PERKHIDMATAN

PROFIL

BANTUAN

CAWANGAN

Status Permohonan Dengan Pinjaman Yang Sedla Ada **BERJAYA**

Semakan No. Akaun Simpan SSPN Prime/ Simpan SSPN Plus **BERJAYA**

MAKLUMAT AM DAN PERAKUAN PEMOHON

Maklumat Am

- Sila pastikan semua maklumat pinjaman anda adalah betul dan tepat seperti mana surat tawaran pengejiaan yang diterima daripada Institusi Pengejiaan Tinggi (IPT)
- Anda dinasihatkan untuk memastikan semua maklumat adalah betul sebelum permohonan dihantar. Jika terdapat maklumat yang perlu dipinda setelah permohonan dihantar, anda hendaklah membuat permohonan pinjaman semula
- Keputusan permohonan pinjaman akan dimaklumkan melalui mesej notifikasi dan e-mel

Perakuan Pemohon

☐ Saya mengaku bahawa maklumat yang diberikan adalah benar, betul dan lengkap. Sekiranya saya didapati memberikan maklumat yang tidak benar atau palsu, saya boleh disabitkan kesalahan di bawah Seksyen 193 kanun keseksaan (Akta 574) dan boleh dikenakan hukuman penjara selama tempoh yang boleh sampai tiga (3) tahun dan boleh juga dikenakan denda serta ditarik balik kelulusan permohonan pinjaman yang telah diberikan

☐ Saya bersetuju dan memahami [Dasar Privasi dan Keselamatan PTPTN](#)

☐ Saya bersetuju maklumat perhubungan dikemas kini dalam rekod PTPTN bagi tujuan yang berkaitan

KEMBALI

SETUJU

9. Sekiranya kedua-dua status adalah berjaya, tandakan di semua kotak perakuan pemohon kemudian klik “SETUJU”

LAMAN UTAMA

AKAUN SAYA

PETI MASUK 10+

SEMAKAN PENYATA

PROMOSI

PERKHIDMATAN

PROFIL

BANTUAN

CAWANGAN

Status Permohonan Dengan Pinjaman Yang Sedla Ada **BERJAYA**

Semakan No. Akaun Simpan SSPN Prime/ Simpan SSPN Plus **BERJAYA**

MAKLUMAT AM DAN PERAKUAN PEMOHON

Maklumat

- Sila p... egejian yang diterima daripada Institusi Pengejiaan Tinggi
- Anda... terdapat maklumat yang perlu dipinda setelah permohonan
- Keput... pinjaman akan dimaklumkan melalui mesej notifikasi dan e-mel

Perakuan

☒ Saya mengaku bahawa maklumat yang diberikan adalah benar, betul dan lengkap. Sekiranya saya didapati memberikan maklumat yang tidak benar atau palsu, saya boleh disabitkan kesalahan di bawah Seksyen 193 kanun keseksaan (Akta 574) dan boleh dikenakan hukuman penjara selama tempoh yang boleh sampai tiga (3) tahun dan boleh juga dikenakan denda serta ditarik balik kelulusan permohonan pinjaman yang telah diberikan

☒ Saya bersetuju dan memahami [Dasar Privasi dan Keselamatan PTPTN](#)

☒ Saya bersetuju maklumat perhubungan dikemas kini dalam rekod PTPTN bagi tujuan yang berkaitan

KEMBALI

SETUJU

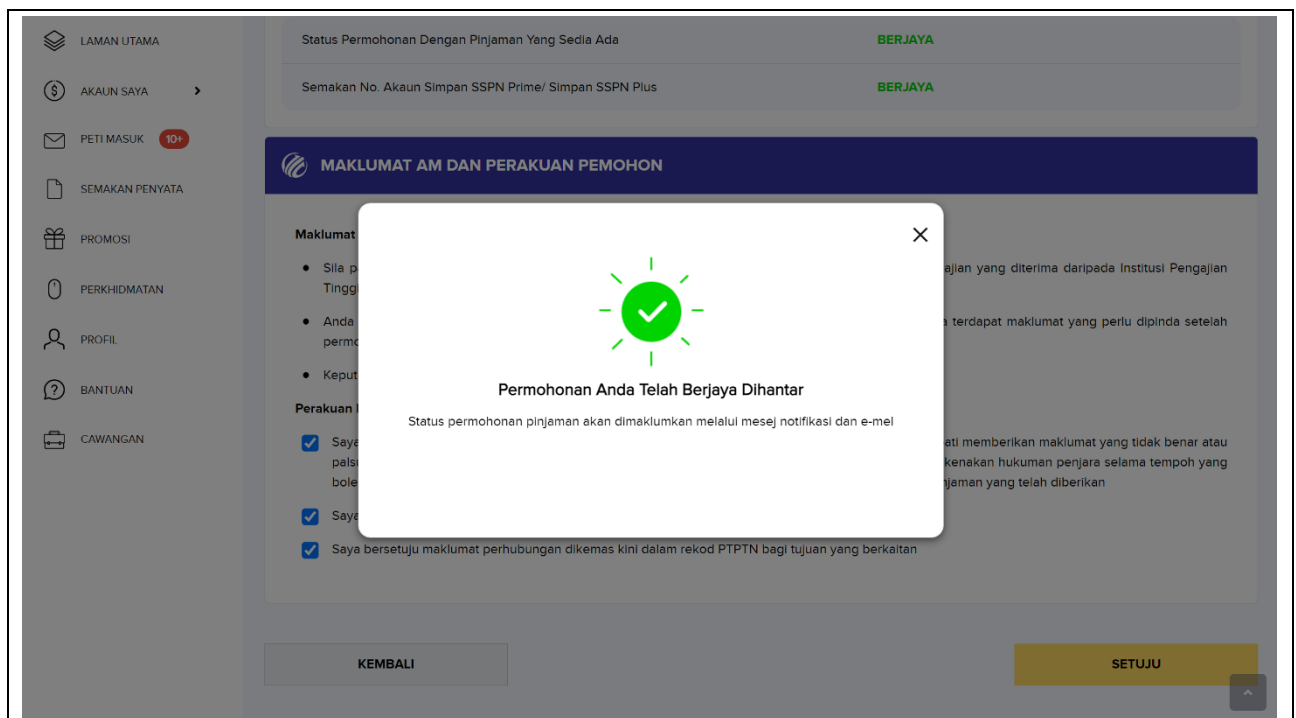
PENGESAHAN

Adakah anda pasti untuk membuat permohonan ini? Sebarang pindaan tidak boleh dilakukan setelah pengesahan dibuat

TIDAK

YA

10. Semak maklumat dan klik “YA” sekiranya tiada pindaan.

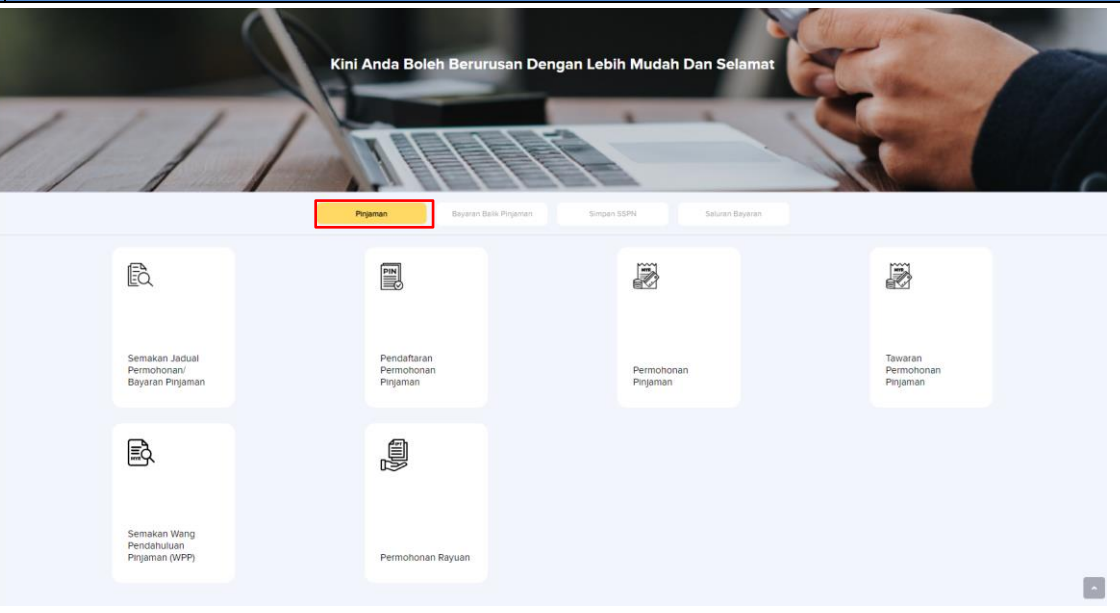
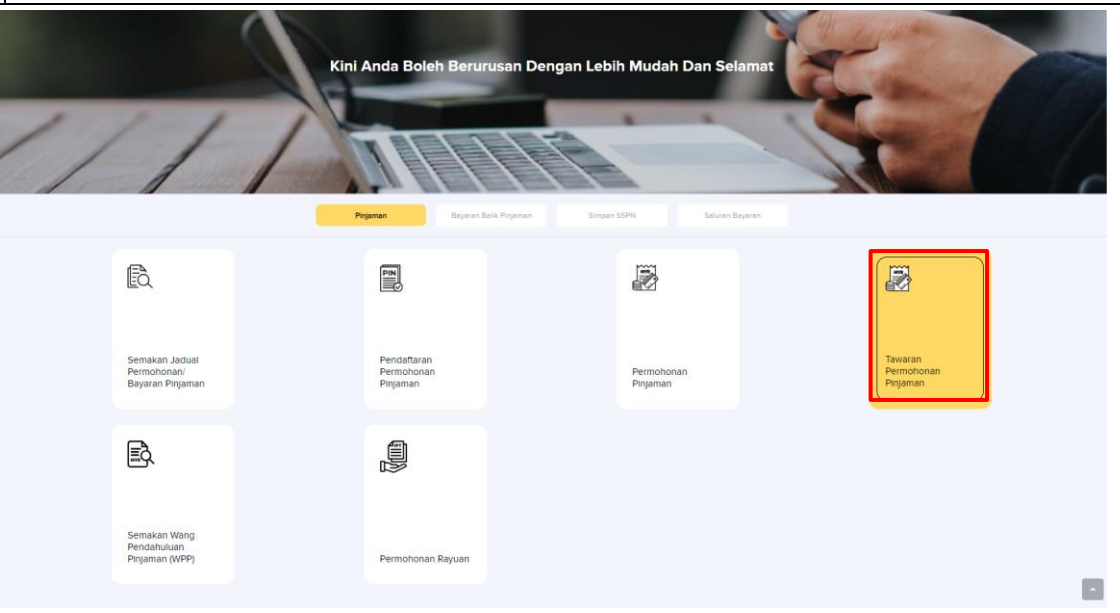
















- | | |
|-----|--|
| 11. | Permohonan anda telah berjaya dihantar. Semak Peti Masuk di myPTPTN dan e-mel untuk pengesahan permohonan. |
|-----|--|

Tawaran Permohonan Pinjaman














7.1 Tawaran Permohonan Pinjaman – Web

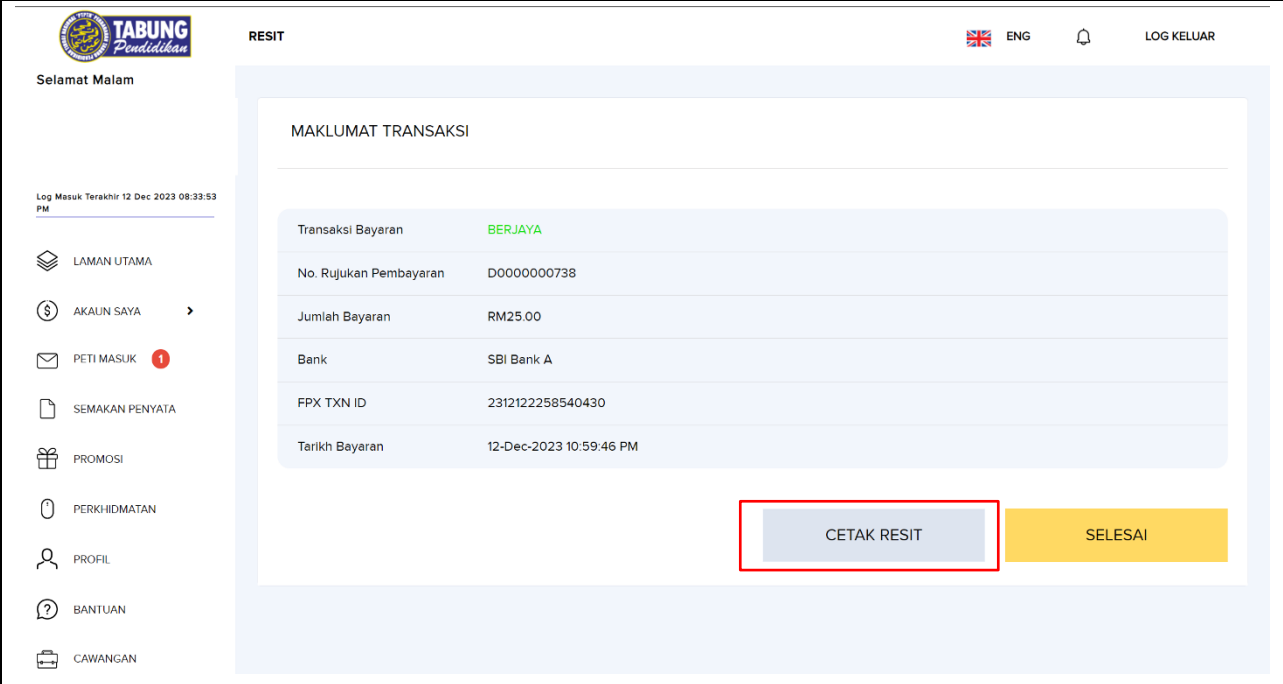

Pengguna hendaklah membuat Pengesahan eKYC terlebih dahulu.

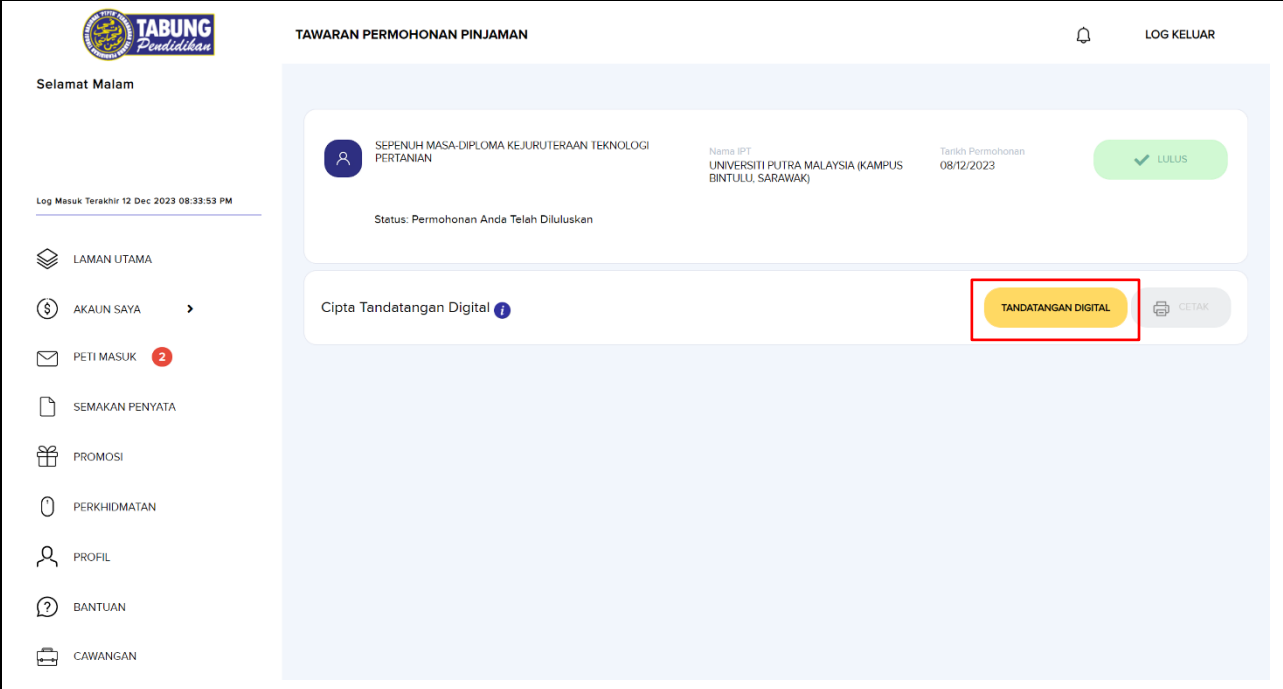
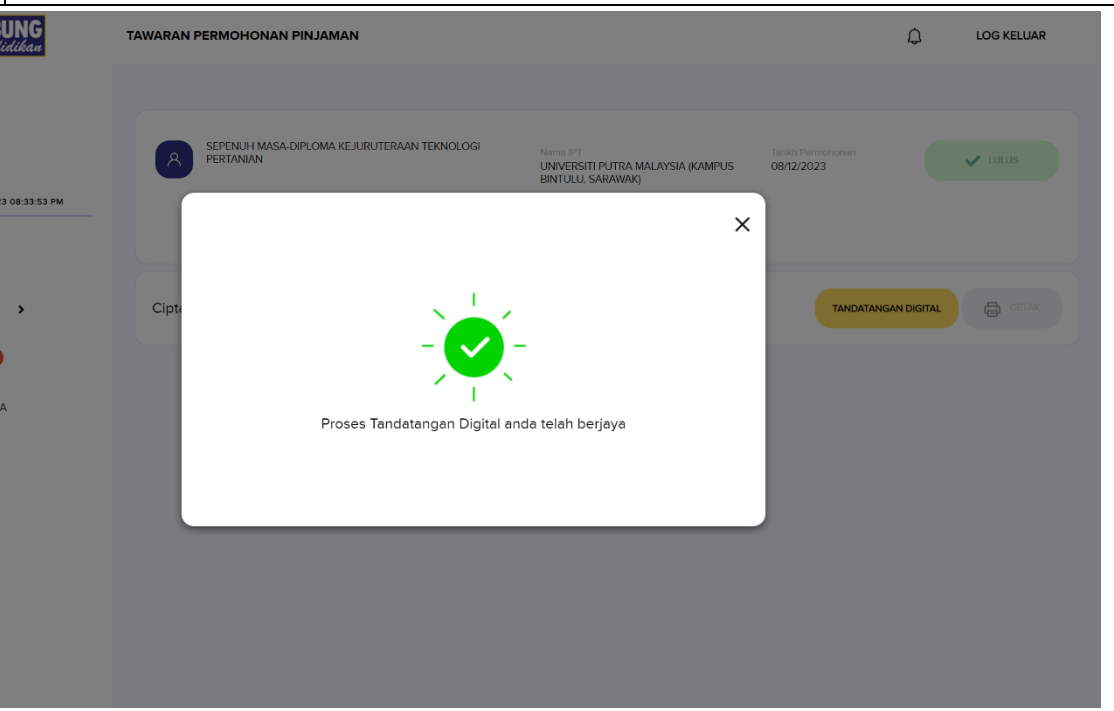
No.	Penerangan/ Skrin
	
1.	<p>Pengguna hendaklah memilih menu Perkhidmatan pada <i>side bar</i> dan seterusnya memilih menu Pinjaman di bahagian menu atas.</p>
	
2.	<p>Seterusnya pengguna perlu memilih menu Tawaran Permohonan Pinjaman.</p>

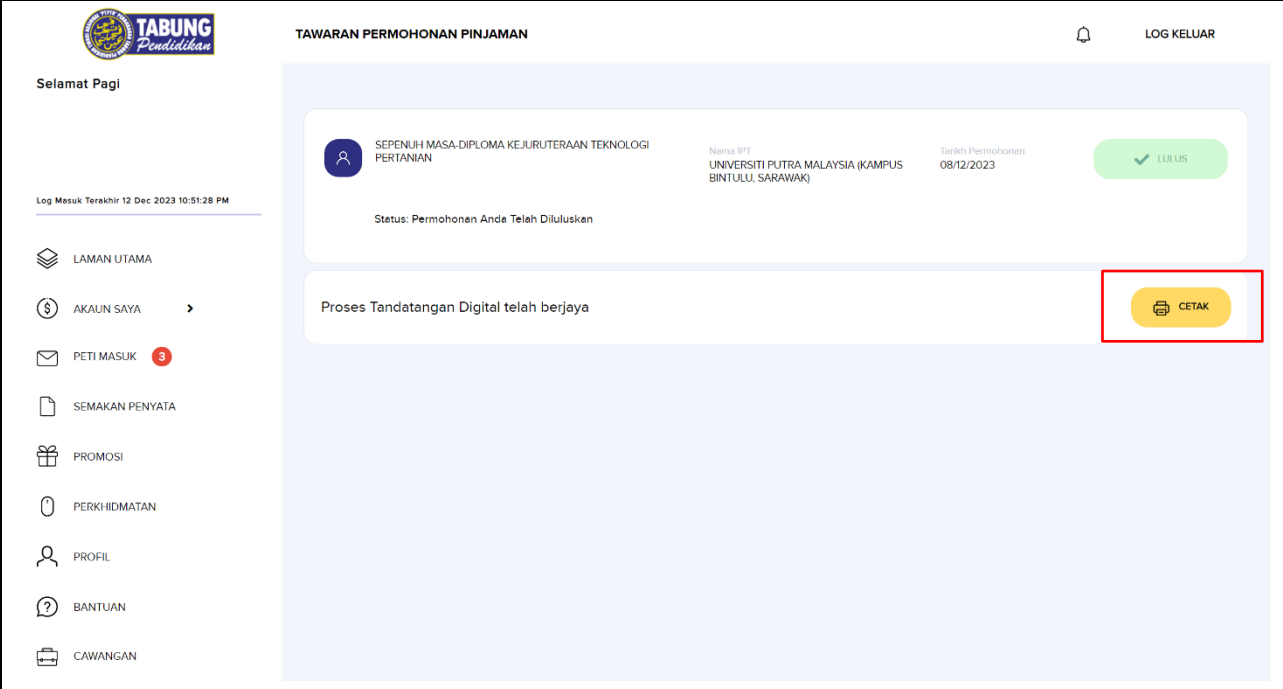
No.	Penerangan/ Skrin
<div data-bbox="244 248 422 297">  </div> <div data-bbox="244 315 343 331">Selamat Malam</div> <div data-bbox="244 434 442 448">Log Masuk Terakhir 12 Dec 2023 08:33:53 PM</div> <div data-bbox="244 488 362 510">  LAMAN UTAMA </div> <div data-bbox="244 535 402 560">  AKAUN SAYA > </div> <div data-bbox="244 584 378 607">  PETI MASUK 1 </div> <div data-bbox="244 631 384 654">  SEMAKAN PENYATA </div> <div data-bbox="244 678 331 703">  PROMOSI </div> <div data-bbox="244 728 365 752">  PERKHIDMATAN </div> <div data-bbox="244 777 319 801">  PROFIL </div> <div data-bbox="244 826 335 851">  BANTUAN </div> <div data-bbox="244 875 346 900">  CAWANGAN </div>	<div data-bbox="504 264 737 280">TAWARAN PERMOHONAN PINJAMAN</div> <div data-bbox="1289 264 1430 280">  LOG KELUAR </div> <div data-bbox="513 349 1461 501"> <div data-bbox="533 376 571 416">  </div> <div data-bbox="584 376 858 405"> SEPENUJUH MASA-DIPLOMA KEJURUTERAAN TEKNOLOGI PERTANIAN </div> <div data-bbox="919 383 1114 425"> Nama IPT: UNIVERSITI PUTRA MALAYSIA (KAMPUS BINTULU, SARAWAK) </div> <div data-bbox="1150 383 1236 412"> Tarikh Permohonan 08/12/2023 </div> <div data-bbox="1308 376 1441 416">  </div> <div data-bbox="584 450 802 465"> Status: Permohonan Anda Telah Diluluskan </div> </div> <div data-bbox="513 510 1461 582"> <div data-bbox="533 535 673 551">Setuju terima tawaran</div> <div data-bbox="1342 515 1461 580">  </div> </div>
3.	Klik Papar untuk memaparkan surat setuju terima tawaran.

No.	Penerangan/ Skrin																								
	<div><div><div><div></div><div>Selamat Malam</div></div><div><div>Log Masuk Terakhir 12 Dec 2023 08:33:53 PM</div><div><div>LAMAN UTAMA</div><div>AKAUN SAYA</div><div>PETI MASUK</div><div>SEMAKAN PENYATA</div><div>PROMOSI</div><div>PERKHIDMATAN</div><div>PROFIL</div><div>BANTUAN</div><div>CAWANGAN</div></div></div></div><div><div>TAWARAN PERMOHONAN PINJAMAN</div><div>LOG KELUAR</div></div><div><div><div>12</div><div>SURAT TAWARAN</div></div><div><div><div>B746-7786-6605-3065-006F-6AB5-C19F-3692</div><div>B746-7786-6605-3065-006F-6AB5-C19F-3692</div></div><div><div>SENARAI SEMAKAN DOKUMEN PERJANJIAN PINJAMAN PENDIDIKAN PTPTN</div><div><div><div>Nama Peminjam</div><div>:</div><div></div></div><div><div>Nombor Kad Pengenalan</div><div>:</div><div></div></div><div><div>Institusi</div><div>:</div><div>UNIVERSITI PUTRA MALAYSIA (KAMPUS BINTULU, SARAWAK)</div></div></div><div><table><tr><th>Bil</th><th>Perkara</th><th>Untuk Kegunaan PTPTN</th></tr><tr><td colspan="3">DOKUMEN PERJANJIAN</td></tr><tr><td>1</td><td>Surat Tawaran Pinjaman Pendidikan/ Pinjaman Semula Pendidikan</td><td>2 Salinan</td></tr><tr><td>2</td><td>Akuan Penerimaan</td><td>2 Salinan</td></tr><tr><td>3</td><td>Surat Kebenaran 1, 2, 3, 4, 5 dan 6</td><td>2 Salinan</td></tr><tr><td>4</td><td>Perjanjian Pinjaman Pendidikan/ Pinjaman Semula Pendidikan</td><td>2 Salinan</td></tr><tr><td>5</td><td>Lampiran Perjanjian Pinjaman Pendidikan/ Pinjaman Semula Pendidikan - Ditandatangani ringkas oleh Peminjam di setiap muka surat.</td><td>2 Salinan</td></tr><tr><td>6</td><td>Lampiran A - Akuan Terimaan Surat Tawaran dan Dokumen Perjanjian Pinjaman Pendidikan/ Pinjaman Semula Pendidikan</td><td>1 Salinan</td></tr></table></div><div>PERHATIAN!</div></div></div><div><div><div>MAKLUMAT AM DAN PERAKUAN PEMOHON</div><div><div><div>Makluman Am</div><div><ul style="list-style-type: none">Sila baca surat tawaran pinjaman pendidikan/ pinjaman semula pendidikan dengan teliti.Sebarang pindaan maklumat di Profil Pengguna tidak akan meminda pada dokumen tawaran pinjaman yang telah dikeluarkan ini. Pindaan adalah berkuat kuasa bagi permohonan, pemprosesan dan pada dokumen seterusnya sahaja.Sekiranya didapati terdapat perbezaan di antara maklumat tawaran pinjaman dengan surat tawaran pengajian IPT, permohonan akan ditolak atau dibatalkan dan anda hendaklah membuat permohonan pinjaman semula.Untuk penghantaran dokumen perjanjian secara serahan tangan, anda boleh berbuat demikian dengan menghantar dokumen tersebut ke pejabat PTPTN yang berdekatan.</div></div><div><div>Perakuan Pemohon</div><div><div><input checked="" type="checkbox"/> Saya mengesahkan bahawa semua maklumat pada surat tawaran pinjaman adalah betul.</div><div><input checked="" type="checkbox"/> Saya bersetuju menerima tawaran pinjaman pendidikan/ pinjaman semula pendidikan oleh Perbadanan Tabung Pendidikan Tinggi Nasional (PTPTN) beresaskan kaedah Ujrah (Upah) seperti yang terkandung di dalam surat tawaran ini.</div></div></div></div></div><div><div><div>KEMBALI</div><div>CETAK & HANTAR KE CAWANGAN</div><div>HANTAR SECARA DALAM TALIAN</div></div></div></div></div></div>	Bil	Perkara	Untuk Kegunaan PTPTN	DOKUMEN PERJANJIAN			1	Surat Tawaran Pinjaman Pendidikan/ Pinjaman Semula Pendidikan	2 Salinan	2	Akuan Penerimaan	2 Salinan	3	Surat Kebenaran 1, 2, 3, 4, 5 dan 6	2 Salinan	4	Perjanjian Pinjaman Pendidikan/ Pinjaman Semula Pendidikan	2 Salinan	5	Lampiran Perjanjian Pinjaman Pendidikan/ Pinjaman Semula Pendidikan - Ditandatangani ringkas oleh Peminjam di setiap muka surat.	2 Salinan	6	Lampiran A - Akuan Terimaan Surat Tawaran dan Dokumen Perjanjian Pinjaman Pendidikan/ Pinjaman Semula Pendidikan	1 Salinan
Bil	Perkara	Untuk Kegunaan PTPTN																							
DOKUMEN PERJANJIAN																									
1	Surat Tawaran Pinjaman Pendidikan/ Pinjaman Semula Pendidikan	2 Salinan																							
2	Akuan Penerimaan	2 Salinan																							
3	Surat Kebenaran 1, 2, 3, 4, 5 dan 6	2 Salinan																							
4	Perjanjian Pinjaman Pendidikan/ Pinjaman Semula Pendidikan	2 Salinan																							
5	Lampiran Perjanjian Pinjaman Pendidikan/ Pinjaman Semula Pendidikan - Ditandatangani ringkas oleh Peminjam di setiap muka surat.	2 Salinan																							
6	Lampiran A - Akuan Terimaan Surat Tawaran dan Dokumen Perjanjian Pinjaman Pendidikan/ Pinjaman Semula Pendidikan	1 Salinan																							
4.	Semak surat tawaran dan tandakan perakuan pemohon. Pengguna boleh memilih untuk Cetak & Hantar Ke Cawangan atau Hantar Secara Dalam Talian bagi penghantaran dokumen perjanjian.																								

No.	Penerangan/ Skrin
<div data-bbox="240 248 422 302">  </div> <div data-bbox="240 315 343 333">Selamat Malam</div> <div data-bbox="240 434 442 450">Log Masuk Terakhir 12 Dec 2023 08:33:53 PM</div> <div data-bbox="240 488 362 510">  LAMAN UTAMA </div> <div data-bbox="240 537 403 560">  AKALIN SAYA > </div> <div data-bbox="240 586 378 609">  PETI MASUK 1 </div> <div data-bbox="240 633 386 656">  SEMAKAN PENYATA </div> <div data-bbox="240 683 333 705">  PROMOSI </div> <div data-bbox="240 732 365 754">  PERKHIDMATAN </div> <div data-bbox="240 781 320 804">  PROFIL </div> <div data-bbox="240 831 336 853">  BANTUAN </div> <div data-bbox="240 880 346 902">  CAWANGAN </div>	<div data-bbox="502 264 738 284">TAWARAN PERMOHONAN PINJAMAN</div> <div data-bbox="1289 264 1310 284"></div> <div data-bbox="1358 264 1430 284">LOG KELUAR</div> <div data-bbox="515 349 569 374"> <div>1</div> <div>2</div> </div> <div data-bbox="509 394 742 412">PEMBELIAN TANDATANGAN DIGITAL</div> <div data-bbox="528 450 569 490"></div> <div data-bbox="577 456 695 481">PEMBAYARAN</div> <div data-bbox="539 535 587 555">Amaun</div> <div data-bbox="995 535 1054 555">RM 25.00</div> <div data-bbox="547 607 619 645"></div> <div data-bbox="624 607 807 636">FPX Online Banking</div> <div data-bbox="545 694 660 719">Pilihan Bank</div> <div data-bbox="545 754 684 777">Affin B2C - Test ID</div> <div data-bbox="545 808 628 831">Affin Bank</div> <div data-bbox="545 862 625 884">AGRONet</div> <div data-bbox="545 916 729 938">Alliance Bank (Personal)</div> <div data-bbox="545 969 616 992">AmBank</div> <div data-bbox="545 1023 632 1046">Bank Islam</div> <div data-bbox="545 1075 665 1097">Bank Muamalat</div> <div data-bbox="539 1137 625 1158">12-12-2023</div> <div data-bbox="539 1171 1003 1191">Dengan ini saya telah membaca dan bersetuju dengan Terma dan Syarat FPX.</div> <div data-bbox="596 1272 659 1292">KEMBALI</div> <div data-bbox="1299 1272 1390 1292">SAH & BAYAR</div>
5.	Pilih pembayaran bank pilihan dan klik Sah & Bayar . Sekiranya memilih hantar secara dalam talian, bayaran RM25 untuk tandatangan digital dan penyeteman.

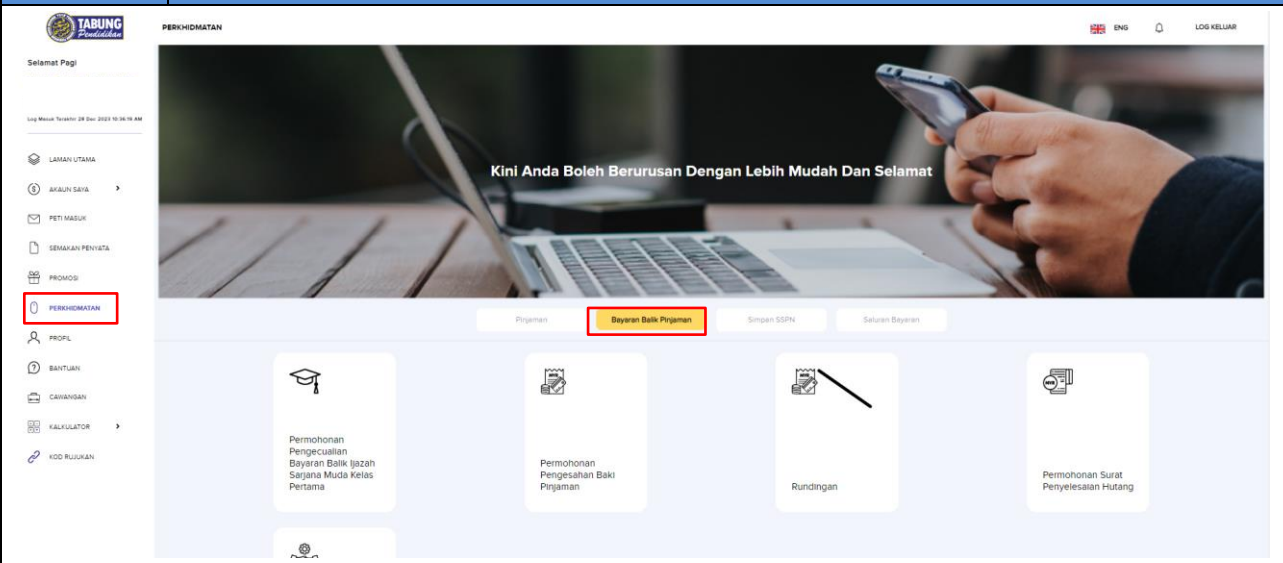
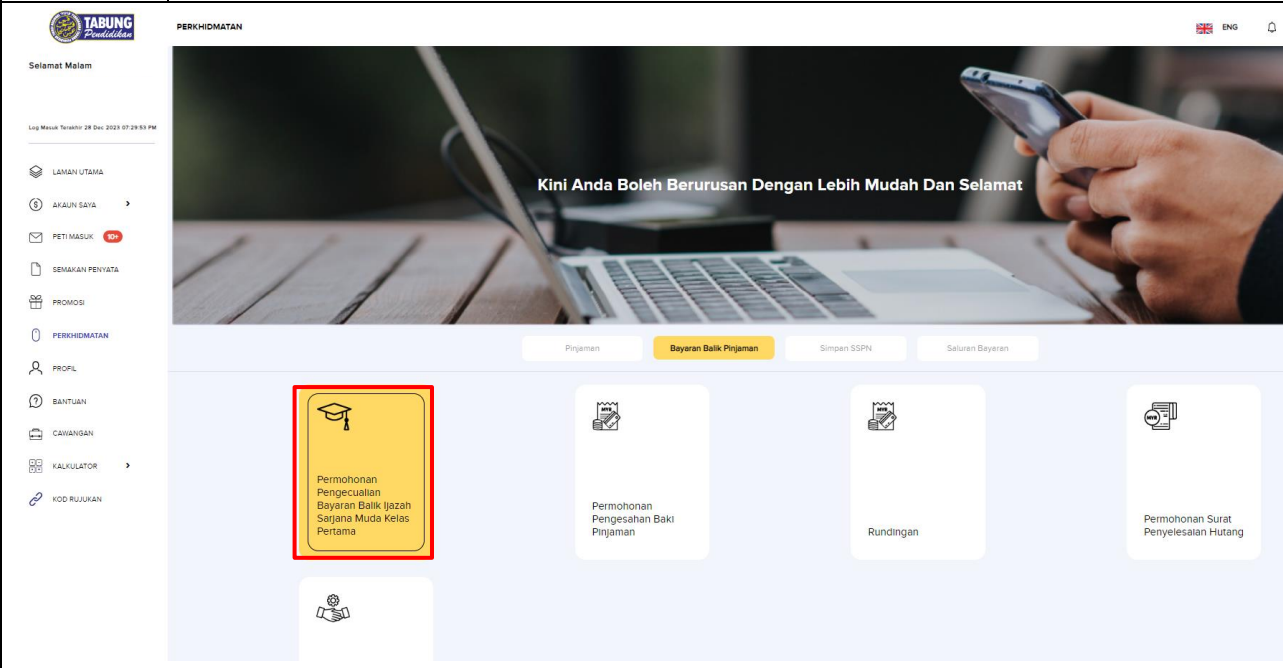
No.	Penerangan/ Skrin														
	 <p>The screenshot displays the 'RESIT' (Receipt) page of the TABUNG Pendidikan portal. On the left is a sidebar with navigation links: LAMAN UTAMA, AKALIN SAYA, PETI MASUK (with a red notification badge), SEMAKAN PENYATA, PROMOSI, PERKHIDMATAN, PROFIL, BANTUAN, and CAWANGAN. The main content area is titled 'MAKLUMAT TRANSAKSI' and contains a table with the following details:</p> <table border="1"> <thead> <tr> <th colspan="2">MAKLUMAT TRANSAKSI</th> </tr> </thead> <tbody> <tr> <td>Transaksi Bayaran</td> <td>BERJAYA</td> </tr> <tr> <td>No. Rujukan Pembayaran</td> <td>D0000000738</td> </tr> <tr> <td>Jumlah Bayaran</td> <td>RM25.00</td> </tr> <tr> <td>Bank</td> <td>SBI Bank A</td> </tr> <tr> <td>FPX TXN ID</td> <td>2312122258540430</td> </tr> <tr> <td>Tarikh Bayaran</td> <td>12-Dec-2023 10:59:46 PM</td> </tr> </tbody> </table> <p>At the bottom right of the transaction details, there are two buttons: 'CETAK RESIT' (highlighted with a red box) and 'SELESAI'.</p>	MAKLUMAT TRANSAKSI		Transaksi Bayaran	BERJAYA	No. Rujukan Pembayaran	D0000000738	Jumlah Bayaran	RM25.00	Bank	SBI Bank A	FPX TXN ID	2312122258540430	Tarikh Bayaran	12-Dec-2023 10:59:46 PM
MAKLUMAT TRANSAKSI															
Transaksi Bayaran	BERJAYA														
No. Rujukan Pembayaran	D0000000738														
Jumlah Bayaran	RM25.00														
Bank	SBI Bank A														
FPX TXN ID	2312122258540430														
Tarikh Bayaran	12-Dec-2023 10:59:46 PM														
<p>6.</p>	<p>Klik Cetak Resit untuk menjana resit bayaran.</p> <p>Semak Peti Masuk dan e-mel untuk pengesahan bayaran tandatangan digital dan penyeteraman berjaya.</p>														
	 <p>The screenshot shows the myPTPTN login interface. At the top, there are navigation links: PROMOSI, HUBUNGI, BANTUAN, PINJAMAN, and a 'DAFTAR SEKARANG' button. The main heading is 'Peluang Kejayaan Anda'. Below this, there is a login section with a red box around the input field labeled 'No. Kad Pengenalan' and a blue arrow button. Below the input field is a link that says 'Terlupa Kata Laluan'. At the bottom right, there are social media icons and a 'Kongsikan' button.</p>														
<p>7.</p>	<p>Pelajar boleh log masuk semula ke myPTPTN untuk melakukan proses tandatangan digital.</p>														

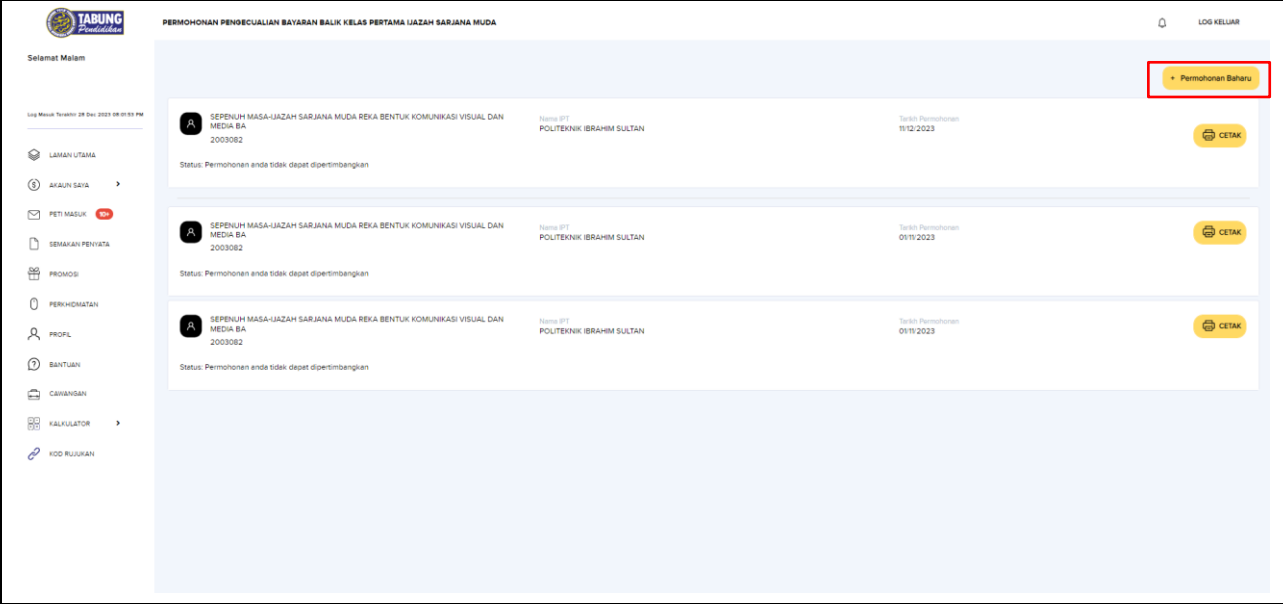
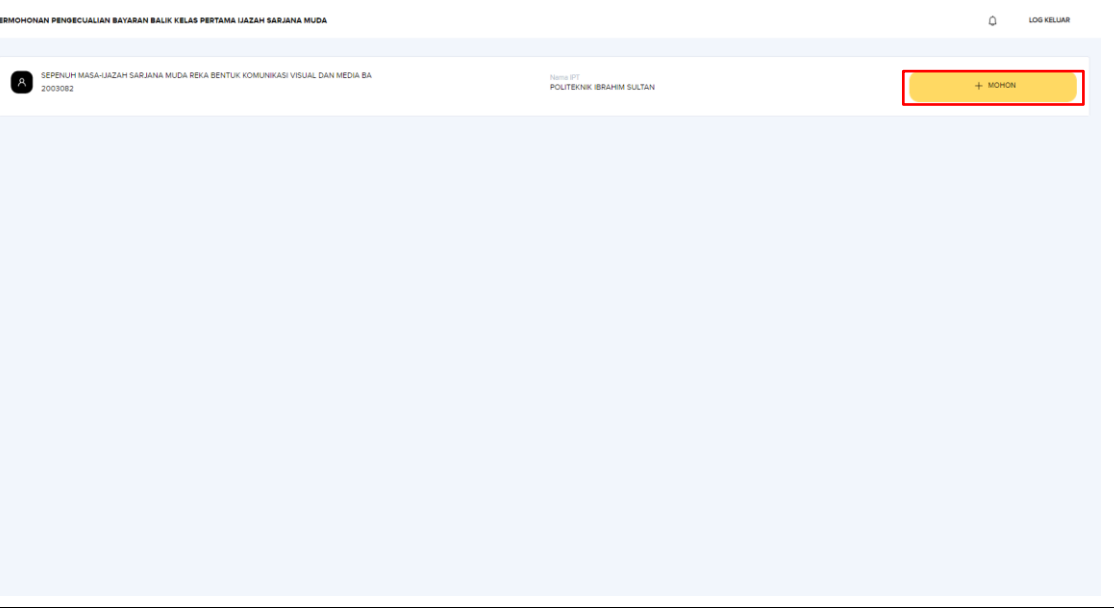
No.	Penerangan/ Skrin
	
8.	<p>Pergi ke menu Perkhidmatan > Pinjaman > Tawaran Pinjaman. Seterusnya klik Tandatangan Digital</p>
	
9.	<p>Proses tandatangan digital telah berjaya! Semak Peti Masuk atau e-mel bagi pengesahan terimaan dokumen.</p>



No.	Penerangan/ Screenshot
	 <p>The screenshot shows the 'TAWARAN PERMOHONAN PINJAMAN' (Loan Offer) page. The user's profile is visible on the left, and the loan offer details are in the center. The status is 'Permohonan Ande Telah Diluluskan' (Your application has been approved). A red box highlights the 'CETAK' (Print) button, indicating that the user can print the loan agreement.</p>
10.	<p>Setelah dokumen lengkap ditandatangani oleh Pegawai PTPTN, peminjam boleh mencetak perjanjian pinjaman yang lengkap. Surat tawaran hanya akan dipaparkan selama 60 hari di myPTPTN.</p>

Permohonan Kelas Pertama

8.1 Permohonan Pengecualian Bayaran Balik Ijazah Sarjana Muda Kelas Pertama- Web

No.	Penerangan/ Skrin
	 <p>The screenshot shows the TABUNG Pendidikan website interface. On the left, the 'PERKHIDMATAN' menu item is highlighted with a red box. At the top, the 'Bayaran Balik Pinjaman' button is also highlighted with a red box. The main content area displays several service cards, including 'Permohonan Pengecualian Bayaran Balik Ijazah Sarjana Muda Kelas Pertama'.</p>
1.	<p>Pengguna hendaklah memilih menu Perkhidmatan pada <i>side bar</i> dan seterusnya memilih menu Bayaran Balik Pinjaman di bahagian menu atas.</p>
	 <p>This screenshot shows the same website after navigating to the 'Bayaran Balik Pinjaman' section. The 'Permohonan Pengecualian Bayaran Balik Ijazah Sarjana Muda Kelas Pertama' card is highlighted with a red box. The top navigation bar now shows 'Bayaran Balik Pinjaman' as the active section.</p>
2.	<p>Seterusnya pengguna perlu memilih menu Permohonan Pengecualian Bayaran Balik Ijazah Sarjana Muda Kelas Pertama</p>

No.	Penerangan/ Skrin
	 <p>The screenshot shows a web application interface for 'PERMOHONAN PENGECEKALAN BAYARAN BALIK KELAS PERTAMA LAJAZH SARJANA MUDA'. The page has a sidebar on the left with various navigation options like 'LAMAN UTAMA', 'AKAUN SAYA', 'PETI MASUK', 'SEMAKAN PENYUJUA', 'PROMOSI', 'PERKHIDMATAN', 'PROFIL', 'BANTUAN', 'CARANGAN', 'KALKULATOR', and 'KOD RUJUKAN'. The main content area displays a table of applications. The first application is highlighted with a red box around the '+ Permohonan Baharu' button.</p>
3.	Sistem akan memaparkan Senarai Pinjaman. Pengguna diminta membuat Permohonan Baharu
	 <p>The screenshot shows the same web application interface as the previous one. The main content area displays a table of applications. The first application is highlighted with a red box around the '+ MOHON' button.</p>
4.	Pengguna tekan Mohon

 <p>Selamat Malam</p> <p>Log Masuk Terakhir: 08 Dec 2023 08:01:53 PM</p> <ul style="list-style-type: none"> LAMAN UTAMA AKAUN SAYA PETI MASUK SEMAKAN PENYATA PROMOSI PERKHIDMATAN PROFIL BANTUAN CARIANAN KALKULATOR KOD RUJUKAN 	<p>PERMOHONAN PENGECEKALAN BAYARAN BALIK KELAS PERTAMA LAJAZH SARJANA MUDA</p> <p>LOG KELUAR</p> <p>1 2 3 4 5</p> <p>Maklumat Peminjam Maklumat Pengajian Maklumat Penilaian Dokumen Dokumen Pengesahan</p> <h3>MAKLUMAT PEMINJAM</h3> <p>Nama ZAHERRA BINTI ABD RASHID</p> <p>No. Kad Pengenalan [REDACTED]</p> <p>No. Telefon Bimbit * +60193672319</p> <p>Alamat Suret-Menyurat * NO 52, JALAN PJ 9 TAMAN PENGKALAN JAYA</p> <p>Alamat 2 [REDACTED]</p> <p>Alamat 3 [REDACTED]</p> <p>Poskod * 75460</p> <p>Bandar AYER KEROH</p> <p>Negeri MELAKA</p> <p>E-mel * myoptesting@gmail.com</p> <p>Taraf Perkhidmatan * [REDACTED]</p>
<p>5</p>	<p>Seterusnya sistem akan memaparkan Maklumat Peminjam, pengguna diminta untuk melengkapi maklumat pada medan yang wajib diisi.</p>
 <p>Selamat Malam</p> <p>Log Masuk Terakhir: 08 Dec 2023 08:01:53 PM</p> <ul style="list-style-type: none"> LAMAN UTAMA AKAUN SAYA PETI MASUK SEMAKAN PENYATA PROMOSI PERKHIDMATAN PROFIL BANTUAN CARIANAN KALKULATOR KOD RUJUKAN 	<p>PERMOHONAN PENGECEKALAN BAYARAN BALIK KELAS PERTAMA LAJAZH SARJANA MUDA</p> <p>LOG KELUAR</p> <p>1 2 3 4 5</p> <p>Maklumat Peminjam Maklumat Pengajian Maklumat Penilaian Dokumen Dokumen Pengesahan</p> <h3>MAKLUMAT PENGAJIAN</h3> <p>Nama Program SEPENUJUH MAGA-LAJAZH SARJANA MUDA REKA BENTUK KOMUNIKASI VISUAL DAN MEDIA BA</p> <p>Nama IPT POLITEKNIK IBRAHIM SULTAN</p> <p>Tarikh Mula Tajaan 2016</p> <p>Tarikh Tamat Tajaan 2019</p> <p>Tarikh Tamat Pengajian * HH:MM:TT</p> <p>Tarikh Senat HH:MM:TT</p> <p>Tarikh Konvokesyen * HH:MM:TT</p> <p>Adakah anda melanjutkan tempoh pengajian? * <input type="radio"/> Ya <input type="radio"/> Tidak</p> <p>Adakah anda menerima tajaan lain? * <input type="radio"/> Ya <input type="radio"/> Tidak</p> <p>Adakah perkhidmatan KELAS PERTAMA tercatat pada Sijil Lajazh Sarjana Muda anda? * <input type="radio"/> Ya <input type="radio"/> Tidak</p>
<p>6.</p>	<p>Seterusnya sistem akan memaparkan Maklumat Pengajian, pengguna diminta untuk melengkapi maklumat pada medan yang wajib diisi.</p>

PERMOHONAN PENGECUALIAN BAYARAN BALIK KELAS PERTAMA IJAZAH SARJANA MUDA

LOG KELUAR

Selamat Malam

Log Masuk Terakhir: 08 Dec 2023 08:03:45 PM

- LAMAN UTAMA
- AKHUN SITIA
- PETI MASUK
- SEMAKAN PENYATA
- PROMOSI
- PERMOHONAN
- PROFIL
- BANTUAN
- CARIAN
- KALKULATOR
- KOD RUJUKAN

1 Maklumat Peminjam

2 Maklumat Pendapatan

3 Maklumat Bapa

4 Maklumat Ibu

5 Dokumen Sokongan

6 Pengesahan Maklumat

MAKLUMAT PENDAPATAN

MAKLUMAT PEMINJAM

MAKLUMAT BAPA

MAKLUMAT IBU

KEMBALI

SETERUSNYA 3/3

7.

Seterusnya sistem akan memaparkan **Maklumat Pendapatan**, pengguna diminta untuk melengkapkan maklumat pada medan yang wajib diisi.

PERMOHONAN PENGECUALIAN BAYARAN BALIK KELAS PERTAMA IJAZAH SARJANA MUDA

LOG KELUAR

Selamat Malam

Log Masuk Terakhir: 08 Dec 2023 08:03:45 PM

- LAMAN UTAMA
- AKHUN SITIA
- PETI MASUK
- SEMAKAN PENYATA
- PROMOSI
- PERMOHONAN
- PROFIL
- BANTUAN
- CARIAN
- KALKULATOR
- KOD RUJUKAN

1 Maklumat Peminjam

2 Maklumat Pendapatan

3 Maklumat Bapa

4 Maklumat Ibu

5 Dokumen Sokongan

6 Pengesahan Maklumat

DOKUMEN SOKONGAN

MAKLUMAT AM

- Anda dikehendaki untuk menyediakan dokumen sokongan yang berkaitan mengikut senarai di bawah. Dokumen yang dimuat naik perlu mengikut slot yang sepatutnya.
- Sila pastikan dokumen tersebut diupload mengikut ketetapan berikut:

Salinan Transkrip Peperiksaan dan Ijazah Sarjana Muda Kelas Pertama

Pegawai IPT yang layak untuk pengesahan dokumen adalah:-

- (i) Pegawai Kumpulan A Bahagian Akademik; atau
- (ii) Pegawai Kumpulan A Bahagian Pengurusan Rekod yang mengeluarkan ijazah pelajar.

SENARAI DOKUMEN SOKONGAN PEMINJAM

SALINAN TRANSKRIP			
SALINAN SKROL IJAZAH SARJANA MUDA			
SURAT PENGESAHAN TAMAT PENGAJIAN IJAZAH SARJANA MUDA			

KEMBALI

SETERUSNYA 4/5

8.

Seterusnya sistem akan memaparkan **Dokumen Sokongan**, pengguna diminta diminta untuk memuat naik dokumen sokongan

Selamat Malam

Log Masuk Terakhir: 28 Dec 2023 10:03:46 PM

- LAMAN UTAMA
- AKAUN SAYA
- PETI MASUK
- SENARAI PERHATIAN
- PROPOS
- PERMOHONAN
- PROFIL
- BANTUAN
- CARANGAN
- KALKULATOR
- KOD RUJUKAN

PERMOHONAN PENGECEKALAN BAYARAN BALIK KELAS PERTAMA LAJAZH SARJANA MUDA

LOG KELUAR

1

2

3

4

5

Maklumat Permohonan Maklumat Pengajian Maklumat Pendapatan Dokumen Sokongan Pengesahan Maklumat

PENGESAHAN MAKLUMAT

Sila pastikan semua maklumat yang diisi adalah lengkap dan tepat.

MAKLUMAT PEMINJAM

MAKLUMAT PENGAJIAN

MAKLUMAT PENDAPATAN

DOKUMEN SOKONGAN

PERAKUAN PEMOHON

☐ Saya mengesahkan bahawa maklumat yang diberikan adalah benar, betul dan lengkap. Sekiranya saya didapati memberikan maklumat yang tidak benar atau palsu, saya boleh disabitkan kesalahan di bawah Seksyen 193 kanun keseksaan (Jaita 574) dan boleh dikenakan hukuman penjara selama tempoh yang boleh sampai tiga (3) tahun dan boleh juga dikenakan denda serta ditarik balik kelulusan permohonan pengecualian bayaran balik yang telah diberikan.
 ☐ Saya bersetuju dan memahami [Dasar Privasi dan Keselamatan PTPN](#).
 ☐ Saya bersetuju maklumat perhubungan diemaskini dalam rekod PTPN bagi tujuan yang berkaitan.

KEMBALI

HANTAR

9.

Pengguna diminta membuat Pengesahan Maklumat, seterusnya klik **Hantar**

Selamat Malam

Log Masuk Terakhir: 28 Dec 2023 10:03:46 PM

- LAMAN UTAMA
- AKAUN SAYA
- PETI MASUK
- SENARAI PERHATIAN
- PROPOS
- PERMOHONAN
- PROFIL
- BANTUAN
- CARANGAN
- KALKULATOR
- KOD RUJUKAN

PERMOHONAN PENGECEKALAN BAYARAN BALIK KELAS PERTAMA LAJAZH SARJANA MUDA

LOG KELUAR

SEPUK MASA-LAJAZH SARJANA MUDA REKA BENTUK KOMUNIKASI VISUAL DAN MEDIA SA
2003082

Nama PPN
POLITEKNIK IBRAHIM SULTAN













Tarikh Permohonan
28/12/2023

KEMAS KINI

Status: Permohonan tidak lengkap

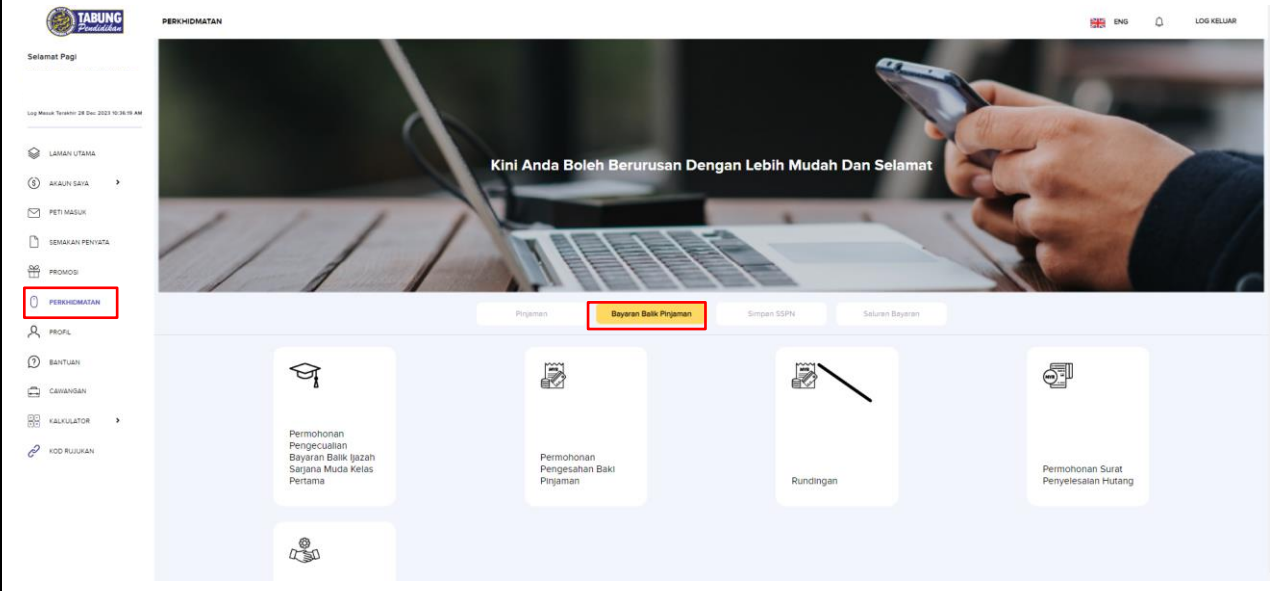
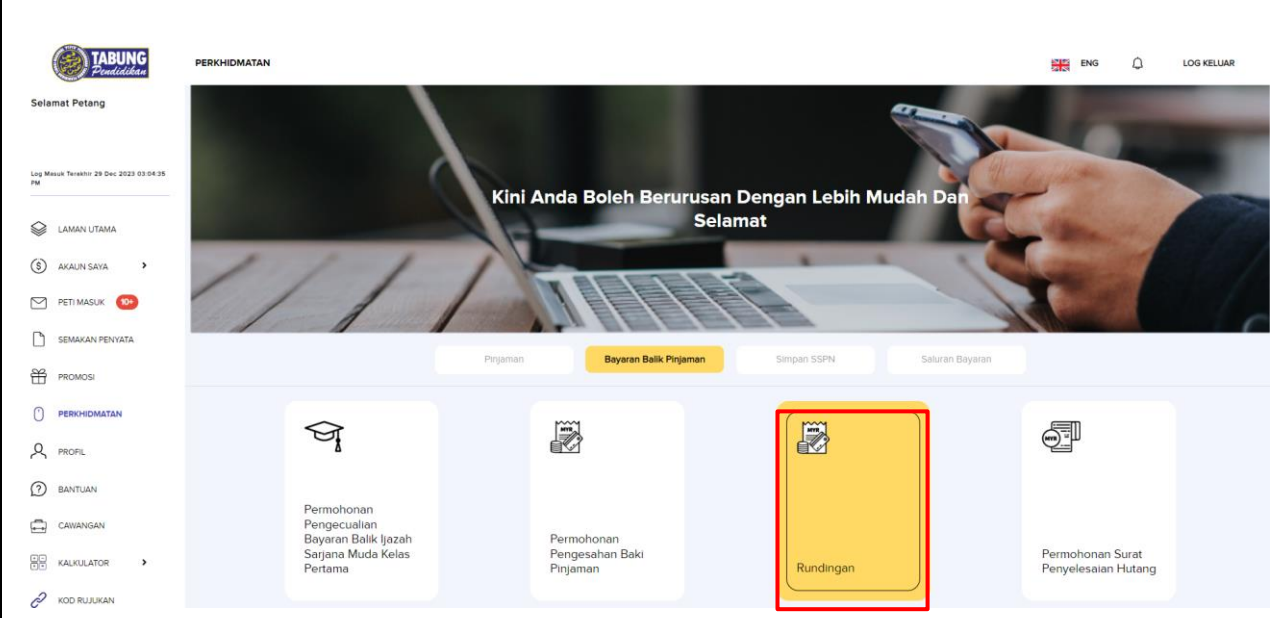
Permohonan Anda Telah Berjaya Dihantar

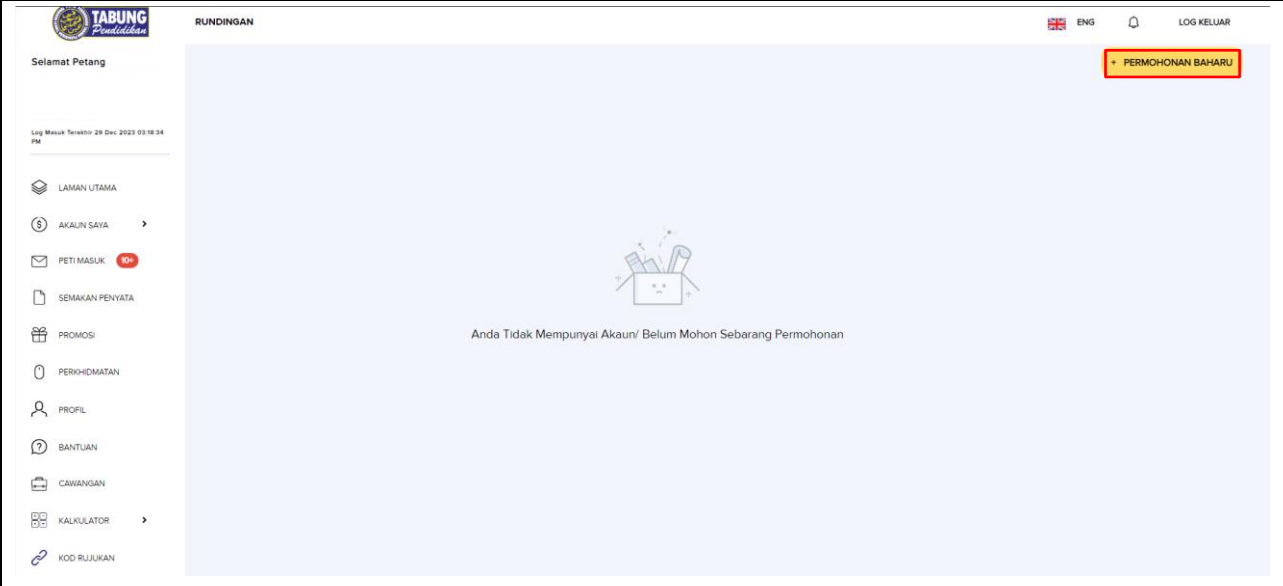
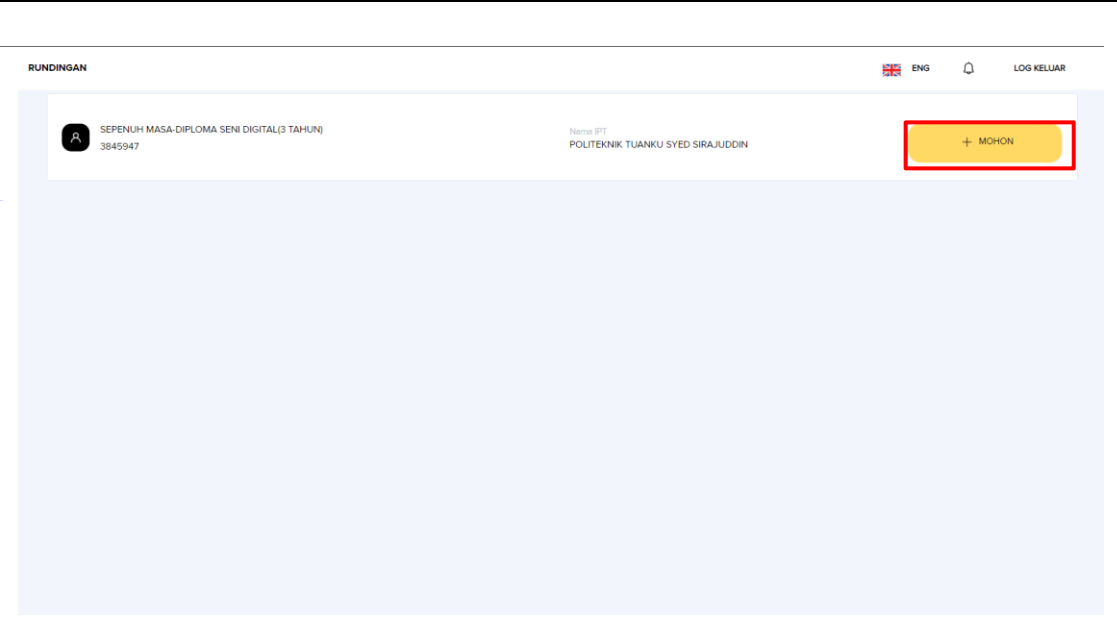
Status permohonan akan dimaklumkan melalui mesej notifikasi dan e-mel.

<div><div></div><div>Selamat Malam</div><div>Log Masuk Terakhir: 28 Dec 2023 08:53:48 PM</div><div><div>LAMARAN UTAMA</div><div>AKUN SAYA</div><div>PETI MASUK</div><div>SEMAKAN PENYATA</div><div>PROMOSI</div><div>PERKHIDMATAN</div><div>PROFIL</div><div>BANTUAN</div><div>CARANGAN</div><div>KALKULATOR</div><div>KOD RUJUKAN</div></div></div>	<div><div>PERMOHONAN PENGECUALIAN BAYARAN BALIK KELAS PERTAMA IJAZAH SARJANA MUDA</div><div>LOG KELUAR</div></div> <table><tr><td><div><div></div><div>SEPENUH MASA-IJAZAH SARJANA MUDA REKA BENTUK KOMUNIKASI VISUAL DAN MEDIA BA 2003082</div></div></td><td><div><div>Nama IPT</div><div>POLITEKNIK IBRAHIM SULTAN</div></div></td><td><div><div>Tarikh Permohonan</div><div>28/12/2023</div></div></td><td><div><div>✓ MOHON</div></div></td></tr><tr><td colspan="4"><div>Status: Permohonan Diterima</div></td></tr><tr><td><div><div></div><div>SEPENUH MASA-IJAZAH SARJANA MUDA REKA BENTUK KOMUNIKASI VISUAL DAN MEDIA BA 2003082</div></div></td><td><div><div>Nama IPT</div><div>POLITEKNIK IBRAHIM SULTAN</div></div></td><td><div><div>Tarikh Permohonan</div><div>11/12/2023</div></div></td><td><div><div>CETAK</div></div></td></tr><tr><td colspan="4"><div>Status: Permohonan anda tidak dapat dipertimbangkan</div></td></tr><tr><td><div><div></div><div>SEPENUH MASA-IJAZAH SARJANA MUDA REKA BENTUK KOMUNIKASI VISUAL DAN MEDIA BA 2003082</div></div></td><td><div><div>Nama IPT</div><div>POLITEKNIK IBRAHIM SULTAN</div></div></td><td><div><div>Tarikh Permohonan</div><div>01/11/2023</div></div></td><td><div><div>CETAK</div></div></td></tr><tr><td colspan="4"><div>Status: Permohonan anda tidak dapat dipertimbangkan</div></td></tr><tr><td><div><div></div><div>SEPENUH MASA-IJAZAH SARJANA MUDA REKA BENTUK KOMUNIKASI VISUAL DAN MEDIA BA 2003082</div></div></td><td><div><div>Nama IPT</div><div>POLITEKNIK IBRAHIM SULTAN</div></div></td><td><div><div>Tarikh Permohonan</div><div>01/11/2023</div></div></td><td><div><div>CETAK</div></div></td></tr><tr><td colspan="4"><div>Status: Permohonan anda tidak dapat dipertimbangkan</div></td></tr></table>	<div><div></div><div>SEPENUH MASA-IJAZAH SARJANA MUDA REKA BENTUK KOMUNIKASI VISUAL DAN MEDIA BA 2003082</div></div>	<div><div>Nama IPT</div><div>POLITEKNIK IBRAHIM SULTAN</div></div>	<div><div>Tarikh Permohonan</div><div>28/12/2023</div></div>	<div><div>✓ MOHON</div></div>	<div>Status: Permohonan Diterima</div>				<div><div></div><div>SEPENUH MASA-IJAZAH SARJANA MUDA REKA BENTUK KOMUNIKASI VISUAL DAN MEDIA BA 2003082</div></div>	<div><div>Nama IPT</div><div>POLITEKNIK IBRAHIM SULTAN</div></div>	<div><div>Tarikh Permohonan</div><div>11/12/2023</div></div>	<div><div>CETAK</div></div>	<div>Status: Permohonan anda tidak dapat dipertimbangkan</div>				<div><div></div><div>SEPENUH MASA-IJAZAH SARJANA MUDA REKA BENTUK KOMUNIKASI VISUAL DAN MEDIA BA 2003082</div></div>	<div><div>Nama IPT</div><div>POLITEKNIK IBRAHIM SULTAN</div></div>	<div><div>Tarikh Permohonan</div><div>01/11/2023</div></div>	<div><div>CETAK</div></div>	<div>Status: Permohonan anda tidak dapat dipertimbangkan</div>				<div><div></div><div>SEPENUH MASA-IJAZAH SARJANA MUDA REKA BENTUK KOMUNIKASI VISUAL DAN MEDIA BA 2003082</div></div>	<div><div>Nama IPT</div><div>POLITEKNIK IBRAHIM SULTAN</div></div>	<div><div>Tarikh Permohonan</div><div>01/11/2023</div></div>	<div><div>CETAK</div></div>	<div>Status: Permohonan anda tidak dapat dipertimbangkan</div>			
<div><div></div><div>SEPENUH MASA-IJAZAH SARJANA MUDA REKA BENTUK KOMUNIKASI VISUAL DAN MEDIA BA 2003082</div></div>	<div><div>Nama IPT</div><div>POLITEKNIK IBRAHIM SULTAN</div></div>	<div><div>Tarikh Permohonan</div><div>28/12/2023</div></div>	<div><div>✓ MOHON</div></div>																														
<div>Status: Permohonan Diterima</div>																																	
<div><div></div><div>SEPENUH MASA-IJAZAH SARJANA MUDA REKA BENTUK KOMUNIKASI VISUAL DAN MEDIA BA 2003082</div></div>	<div><div>Nama IPT</div><div>POLITEKNIK IBRAHIM SULTAN</div></div>	<div><div>Tarikh Permohonan</div><div>11/12/2023</div></div>	<div><div>CETAK</div></div>																														
<div>Status: Permohonan anda tidak dapat dipertimbangkan</div>																																	
<div><div></div><div>SEPENUH MASA-IJAZAH SARJANA MUDA REKA BENTUK KOMUNIKASI VISUAL DAN MEDIA BA 2003082</div></div>	<div><div>Nama IPT</div><div>POLITEKNIK IBRAHIM SULTAN</div></div>	<div><div>Tarikh Permohonan</div><div>01/11/2023</div></div>	<div><div>CETAK</div></div>																														
<div>Status: Permohonan anda tidak dapat dipertimbangkan</div>																																	
<div><div></div><div>SEPENUH MASA-IJAZAH SARJANA MUDA REKA BENTUK KOMUNIKASI VISUAL DAN MEDIA BA 2003082</div></div>	<div><div>Nama IPT</div><div>POLITEKNIK IBRAHIM SULTAN</div></div>	<div><div>Tarikh Permohonan</div><div>01/11/2023</div></div>	<div><div>CETAK</div></div>																														
<div>Status: Permohonan anda tidak dapat dipertimbangkan</div>																																	
10.	<div><div>Pop-up Permohonan Anda telah berjaya Dihantar dan paparan Status: Permohonan Diterima</div></div>																																

Rundingan

9.1 Rundingan - Web

No.	Penerangan/ Screenshot
1.	Pengguna hendaklah memilih menu Perkhidmatan pada side bar dan seterusnya memilih menu Bayaran Balik Pinjaman di bahagian menu atas.
	 <p>The screenshot shows the TABUNG Pendidikan website interface. On the left sidebar, the 'PERKHIDMATAN' menu is highlighted with a red box. At the top of the main content area, the 'Bayaran Balik Pinjaman' button is highlighted with a red box. Below this, there are four service tiles: 'Permohonan Pengecualian Bayaran Balik Ijazah Sarjana Muda Kelas Pertama', 'Permohonan Pengesahan Baki Pinjaman', 'Rundingan', and 'Permohonan Surat Penyelesaian Hutang'.</p>
1.	Pengguna hendaklah memilih menu Perkhidmatan pada <i>side bar</i> dan seterusnya memilih menu Bayaran Balik Pinjaman di bahagian menu atas.
	 <p>This screenshot is similar to the previous one, but the 'Rundingan' button in the top navigation bar is highlighted with a red box instead of 'Bayaran Balik Pinjaman'. The 'PERKHIDMATAN' menu in the sidebar remains highlighted.</p>
2.	Seterusnya pengguna perlu memilih menu Rundingan

No.	Penerangan/ Skrin
	
3.	Pengguna klik Permohonan Baharu
	
4.	Sistem akan paparkan akaun pinjaman sedia ada, seterusnya klik Mohon

RUNDINGAN

ENG

LOG KELUAR

Selamat Pagi

Log Masuk Terakhir: 29 Dec 2023 10:15:40 AM

- LAMAN UTAMA
- AKAUN SAYA
- PETI MASUK
- SEMAKAN PENYATA
- PROMOSI
- PERKHIDMATAN
- PROFIL
- BANTUAN
- CAWANGAN
- KALKULATOR
- KOD RUJUKAN

1 Maklumat Rundingan

2 Maklumat Pendapatan

3 Maklumat Pegawai Rundingan

MAKLUMAT RUNDINGAN

PILIHAN PINJAMAN

Sila pilih nama program untuk rundingan

Nama Program	Jenis Pinjaman	Peringkat Pengajian	Baki Pinjaman	Amaun Tunggakan	Ansuran Sedia Ada	Anggaran Ansuran
<input type="checkbox"/> SEPENUH MASA-IAZAH SARJANA MUDA REKA BENTUK KOMUNIKASI VISUAL DAN MEDIA BA	UJRAH	IAZAH PERTAMA SEPENUH MASA	RM24,380.44	RM2,790.70	RM170.05	RM 0.00

JUMLAH **RM**

**** Jumlah anggaran akan dimuktamadkan selepas rundingan**

KAEDAH POTONGAN

Kaedah Potongan*

Sila Pilih

5.

Seterusnya sistem akan memaparkan **Maklumat Rundingan**, pengguna diminta melengkapkan maklumat pada medan yang wajib diisi.

RUNDINGAN

ENG

LOG KELUAR

Selamat Pagi

Log Masuk Terakhir: 29 Dec 2023 10:15:40 AM

- LAMAN UTAMA
- AKAUN SAYA
- PETI MASUK
- SEMAKAN PENYATA
- PROMOSI
- PERKHIDMATAN
- PROFIL
- BANTUAN
- CAWANGAN
- KALKULATOR
- KOD RUJUKAN

1 Maklumat Rundingan

2 Maklumat Pendapatan

3 Maklumat Pegawai Rundingan

MAKLUMAT PENDAPATAN

Kategori Pekerjaan *

BEKERJA

Majikan *

Sila Pilih

**** Sekiranya nama majikan belum wujud, sila pilih Lain-Lain**

Alamat Majikan

Poskod

Bandar

Negeri

No. Telefon Majikan *

6.

Seterusnya sistem akan memaparkan **Maklumat Pendapatan**, pengguna diminta melengkapkan maklumat pada medan yang wajib diisi.

RUNDINGAN

ENG

LOG KELUAR

Selamat Tengah Hari

Log Masuk Terakhir: 29 Dec 2023 10:15:40 AM

- LAMAN UTAMA
- AKAUN SAYA
- PETI MASUK
- SEMAKAN PENYATA
- PROMOSI
- PERKHIDMATAN
- PROFIL
- BANTUAN
- CAWANGAN
- KALKULATOR
- KOD RUJUKAN

1 Maklumat Rundingan

2 Maklumat Pendaftaran

3 Maklumat Pegawai Rundingan

MAKLUMAT PEGAWAI RUNDINGAN

Kod Eksekutif Pemasaran

Nama Eksekutif Pemasaran

Cawangan PTPTN

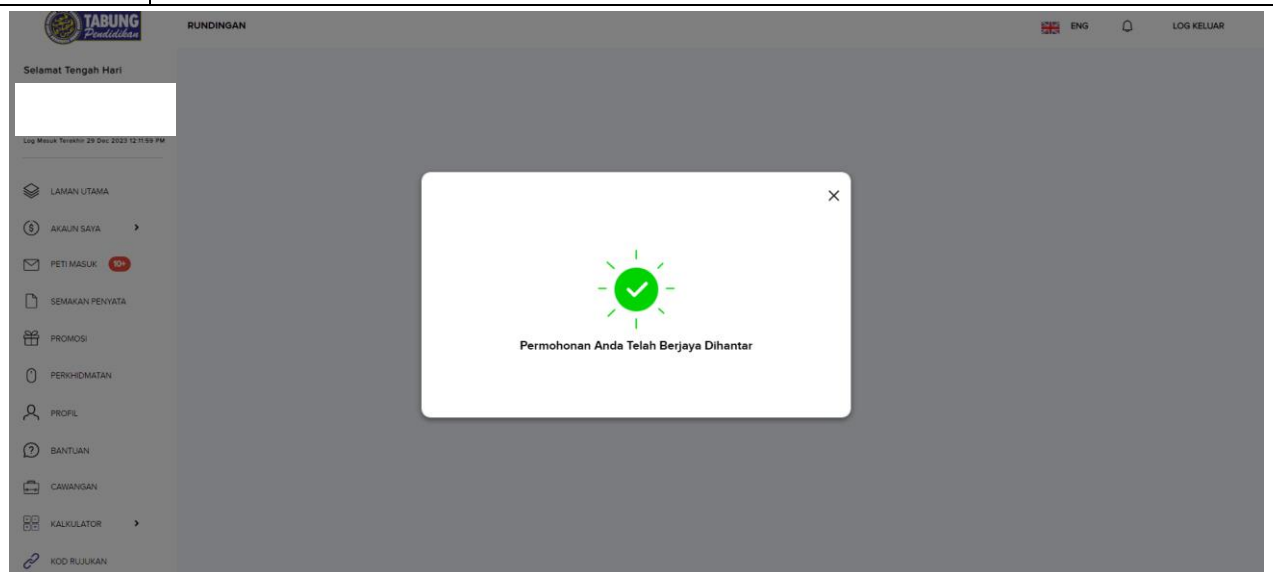
Sila Pilih

KEMBALI

HANTAR

5.

Seterusnya sistem akan memaparkan **Maklumat Pegawai Rundingan**, pengguna diminta melengkapkan maklumat pada medan yang wajib diisi.



RUNDINGAN

ENG

LOG KELUAR

Selamat Tengah Hari

Log Masuk Terakhir: 29 Dec 2023 12:11:59 PM

- LAMAN UTAMA
- AKAUN SAYA
- PETI MASUK
- SEMAKAN PENYATA
- PROMOSI
- PERKHIDMATAN
- PROFIL
- BANTUAN
- CAWANGAN
- KALKULATOR
- KOD RUJUKAN

SEPENUH MASA-LIAZAH SARJANA MUDA REKA BENTUK KOMUNIKASI VISUAL DAN MEDIA BA

2003082

Nama IPT

POLITEKNIK IBRAHIM SULTAN

Tarikh Permohonan

29/12/2023

MOHON

BATAL

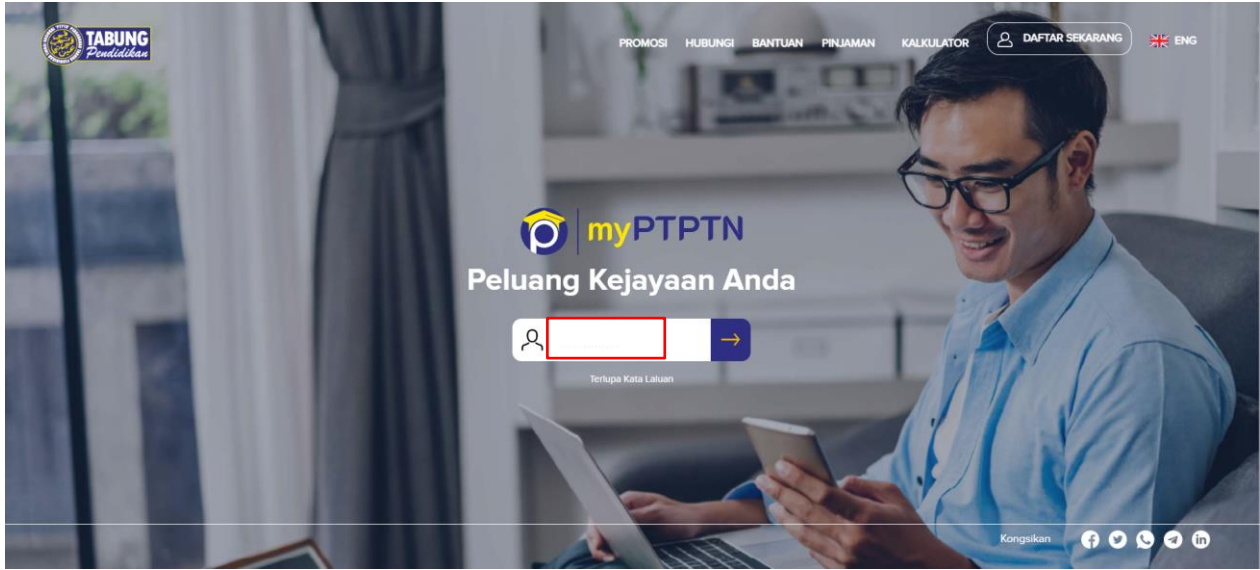
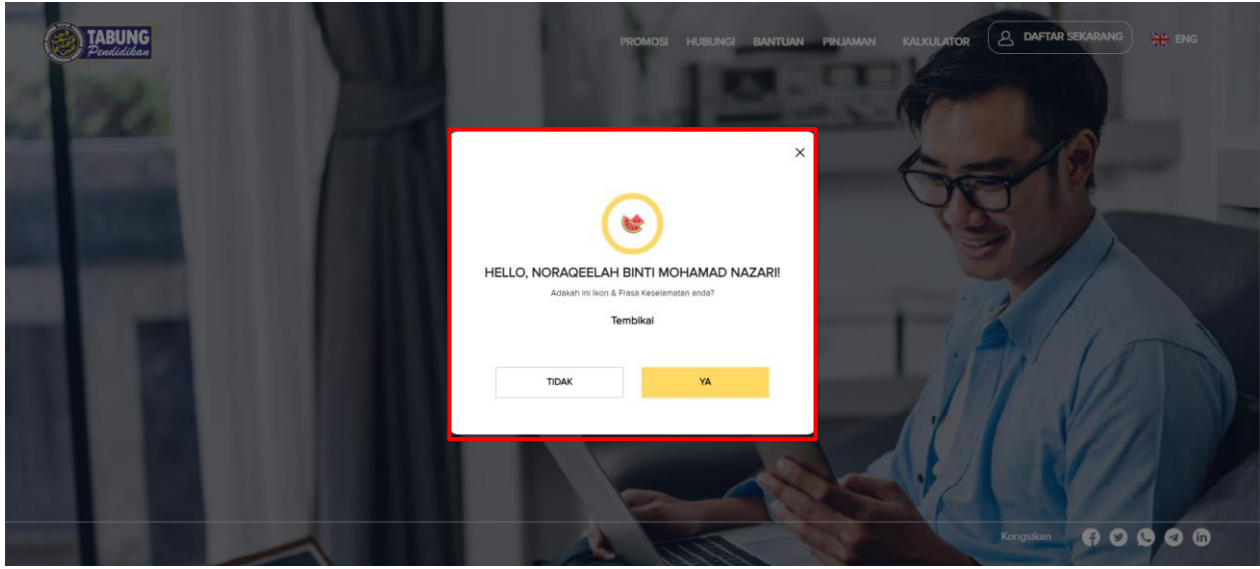
Status: Permohonan rundingan anda telah diterima dan akan diproses

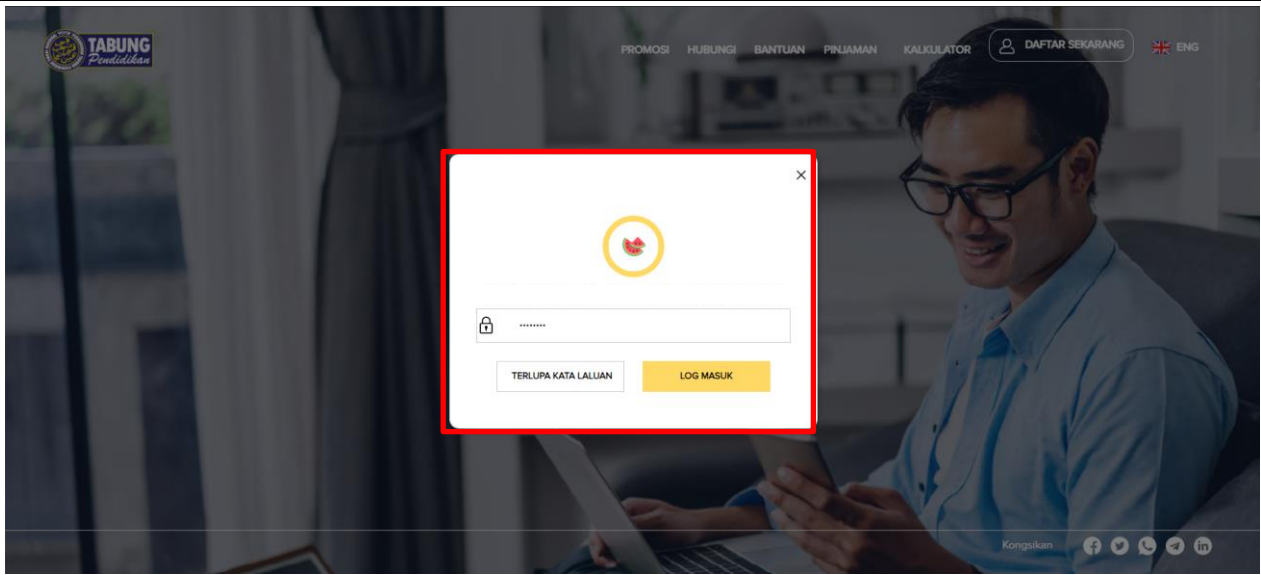
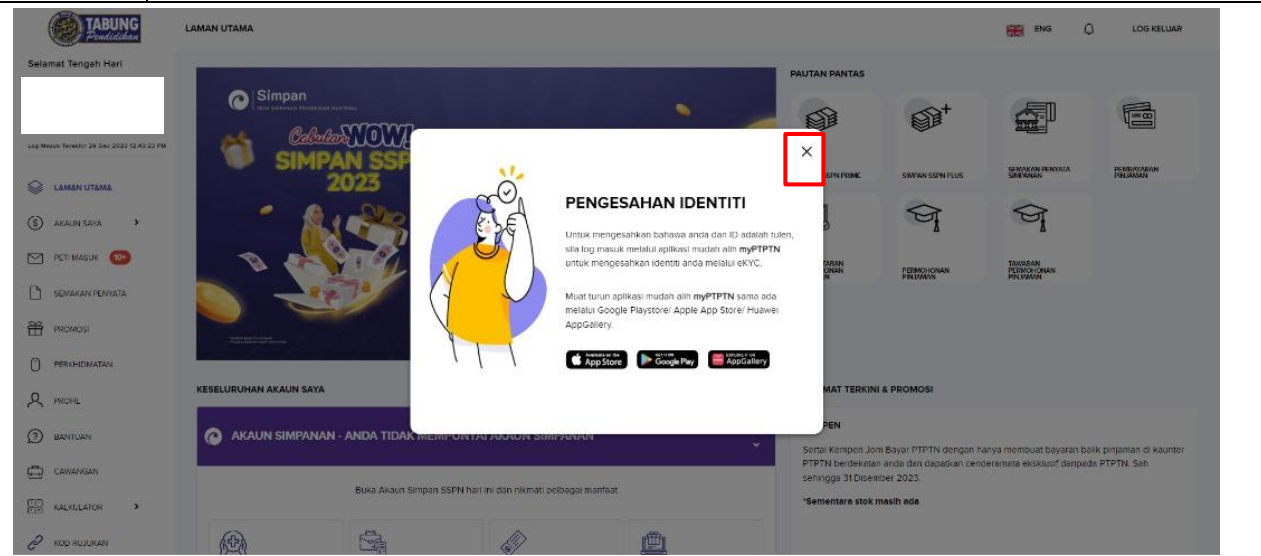
6.

Pop-up pengesahan **Permohonan Anda Telah Berjaya** dan Status: **Permohonan rundingan anda telah diterima dan akan diproses**


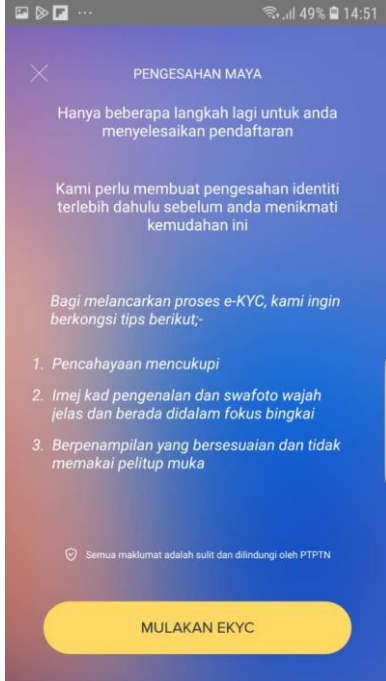
Change Request

10.1 Bypass – Web


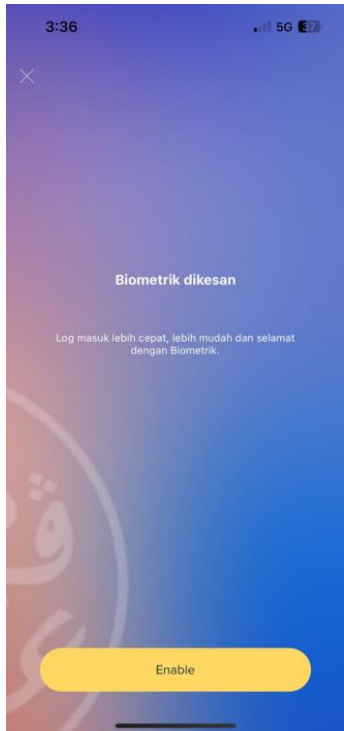
No.	Penerangan/ Skrin
1.	Pengguna log masuk
	
2.	Pop-up pengesahan frasa, sila klik YA
	

No.	Penerangan/ Screenshot
	
3.	<p>Pengguna perlu klik Log Masuk</p>
	
4.	<p>Popup Pengesahan Identiti akan keluar, sila tekan pangkah (X) untuk bypass. Berikut senarai modul yang boleh dibuat selepas bypass eKYC:</p> <ul style="list-style-type: none"> -Pembukaan Akaun Simpan SSPN Prime -Pembukaan Akaun Simpan Plus -Penambahan Deposit Simpan SSPN Prime -Penambahan Deposit Simpan SSPN Plus -Bayaran Balik Pinjaman -Permohonan Potongan Gaji -Permohonan Debit Terus -Permohonan Auto Debit

10.2 Bypass - Mobile


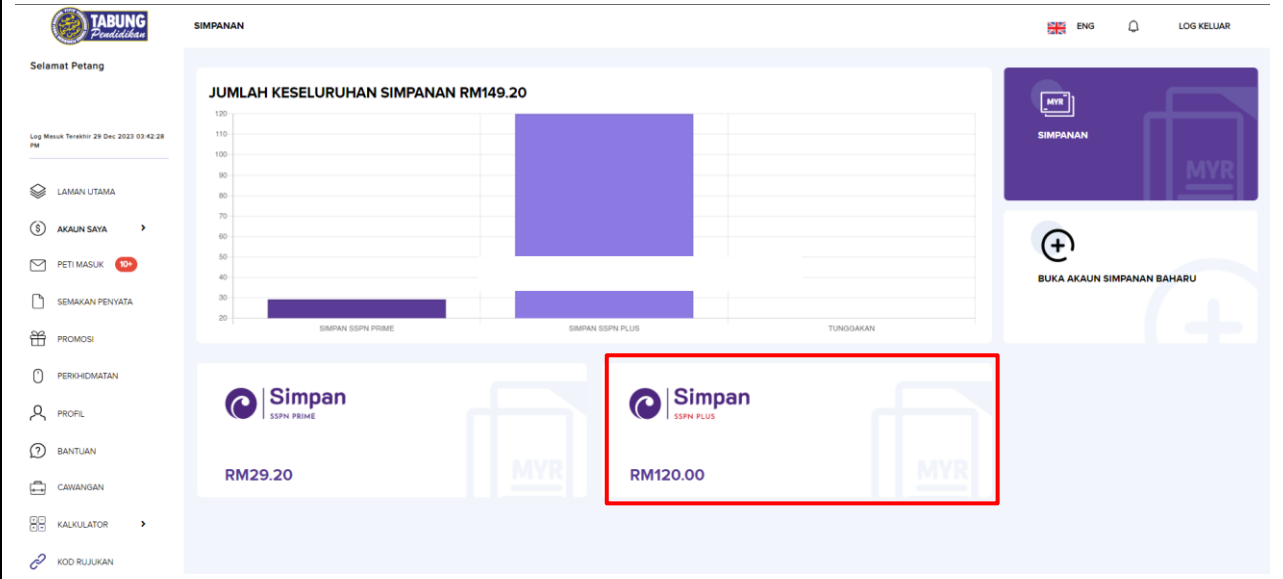
No.	Penerangan/ Skrin
1.	Pengguna log masuk
	
2.	<i>Pop-up Pengesahan eKYC akan keluar, sila klik pangkah (X) untuk bypass.</i>
	

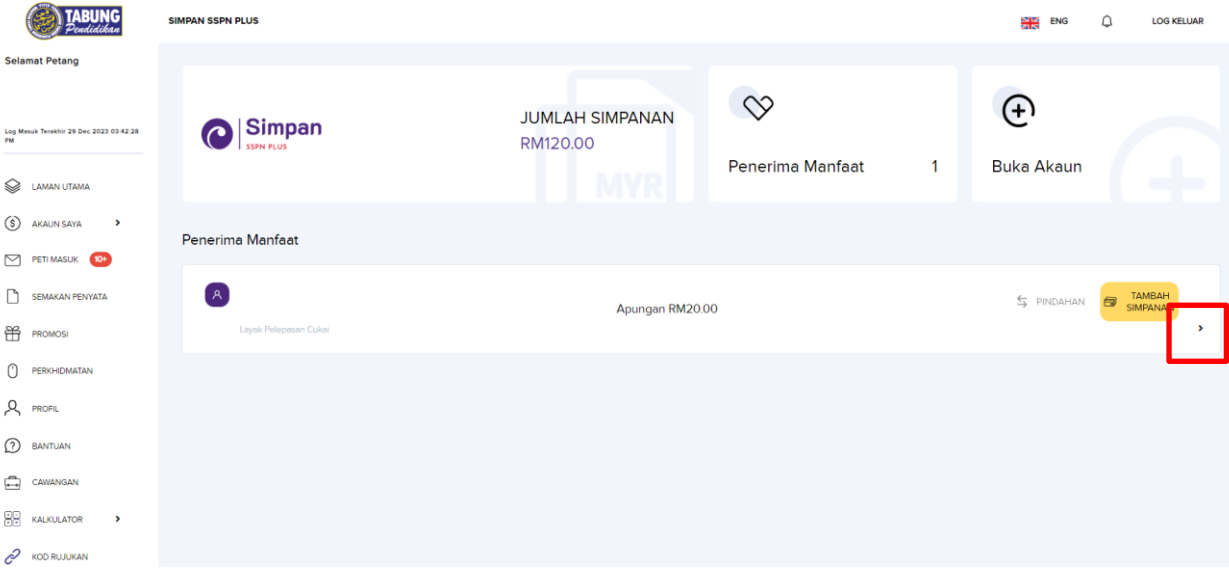

10.3 Login Biometric – Mobile

No.	Penerangan/ Skrin
1.	Pengguna log masuk
	
2.	<i>Pop-up Pengesahan Biometrik akan keluar, sila klik pangkah (X) untuk keluar.</i>
	

10.4 Tarikh Pembayaran Seterusnya - Web

Pengguna hendaklah membuat Pengesahan eKYC terlebih dahulu.

No.	Penerangan/ Skrin
1.	Paparan <i>Dashboard</i> , seterusnya klik Akaun Saya > Simpanan
	 <p>The screenshot shows the PTPTN SediaBantu dashboard. On the left sidebar, 'AKAUN SAYA' is highlighted with a red box. The main content area displays the 'Simpanan' section with a total balance of RM149.20. A red box highlights the 'Simpan SSPN PLUS' option.</p>
2.	Seterusnya, klik akaun Simpan SSPN Plus
	 <p>The screenshot shows the 'Simpanan' page. A bar chart displays the total balance of RM149.20, split into 'Simpan SSPN PRIME' (RM29.20) and 'Simpan SSPN PLUS' (RM120.00). The 'Simpan SSPN PLUS' option is highlighted with a red box.</p>

No.	Penerangan/ Skrin
	
3.	Sistem akan memaparkan akaun Penerima Manfaat, seterusnya klik >
	
4.	Paparan Tarikh Pembayaran Seterusnya